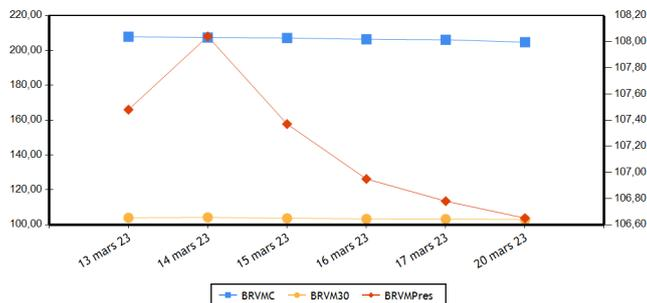


BRVM COMPOSITE	204,71
Variation Jour	-0,67 %
Variation annuelle	0,73 %

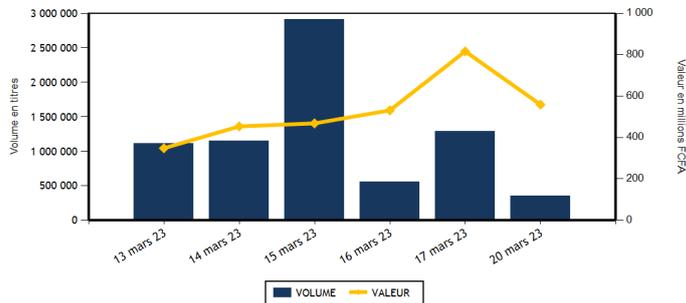
BRVM 30	103,01
Variation Jour	-0,26 %
Variation annuelle	3,01 %

BRVM PRESTIGE	106,65
Variation Jour	-0,12 %
Variation annuelle	6,65 %

Evolution des indices



Volumes et valeurs transigés



Actions	Niveau	Evol. Jour
Capitalisation boursière (FCFA)(Actions & Droits)	7 615 836 719 630	-0,67 %
Volume échangé (Actions & Droits)	347 531	-73,00 %
Valeur transigée (FCFA) (Actions & Droits)	546 137 372	-32,88 %
Nombre de titres transigés	42	5,00 %
Nombre de titres en hausse	6	-53,85 %
Nombre de titres en baisse	24	60,00 %
Nombre de titres inchangés	12	0,00 %

Obligations	Niveau	Evol. Jour
Capitalisation boursière (FCFA)	10 149 203 133 647	0,00 %
Volume échangé	1 421	339,94 %
Valeur transigée (FCFA)	12 844 482	369,27 %
Nombre de titres transigés	4	-20,00 %
Nombre de titres en hausse	1	
Nombre de titres en baisse	0	
Nombre de titres inchangés	3	-40,00 %

PLUS FORTES HAUSSES

Titres	Cours	Evol. Jour	Evol. annuelle
SICABLE CI (CABC)	1 075	6,44 %	-8,12 %
UNIWAX CI (UNXC)	780	4,00 %	1,30 %
NSIA BANQUE COTE D'IVOIRE (NSBC)	5 000	0,81 %	-16,32 %
SOCIETE GENERALE COTE D'IVOIRE (SGBC)	13 900	0,72 %	19,78 %
BANK OF AFRICA ML (BOAM)	1 205	0,42 %	-13,93 %

PLUS FORTES BAISES

Titres	Cours	Evol. Jour	Evol. annuelle
SERVAIR ABIDJAN CI (ABJC)	1 300	-5,45 %	0,39 %
SAFCA CI (SAFC)	925	-3,65 %	5,11 %
SITAB CI (STBC)	6 505	-2,84 %	-5,04 %
SUCRIVOIRE (SCRC)	690	-2,82 %	-25,41 %
ORANGE COTE D'IVOIRE (ORAC)	9 600	-2,09 %	-5,97 %

INDICES PAR COMPARTIMENT

Base = 100 au 02 janvier 2023	Nombre de sociétés	Valeur	Evol. Jour	Evol. annuelle	Volume	Valeur	PER moyen
BRVM-PRESTIGE	10	106,65	-0,12 %	6,65 %	254 232	175 362 647	6,23
BRVM-PRINCIPAL	36	97,00	-0,96 %	-3,00 %	93 299	370 774 725	9,52

INDICES SECTORIELS

Base = 100 au 14 juin 1999	Nombre de sociétés	Valeur	Evol. Jour	Evol. annuelle	Volume	Valeur	PER moyen
BRVM - INDUSTRIE	11	97,29	-0,54 %	-6,65 %	14 142	20 803 985	25,43
BRVM - SERVICES PUBLICS	5	489,84	-1,25 %	0,13 %	15 228	183 488 060	9,12
BRVM - FINANCES	15	77,68	-0,12 %	2,87 %	294 153	284 518 062	6,93
BRVM - TRANSPORT	2	361,99	0,00 %	5,94 %	3 608	5 176 955	5,78
BRVM - AGRICULTURE	5	287,04	-0,15 %	1,23 %	6 506	25 362 240	5,60
BRVM - DISTRIBUTION	7	365,88	-0,21 %	2,05 %	12 381	25 116 065	26,44
BRVM - AUTRES SECTEURS	1	1 406,63	-0,44 %	20,00 %	1 513	1 672 005	13,69

Indicateurs	BRVM COMPOSITE
PER moyen du marché	7,98
Taux de rendement moyen du marché	7,44
Taux de rentabilité moyen du marché	7,89
Nombre de sociétés cotées	46
Nombre de lignes obligataires	120
Volume moyen annuel par séance	517 496,00
Valeur moyenne annuelle par séance	1 107 193 946,67

Indicateurs	BRVM COMPOSITE
Ratio moyen de liquidité	8,99
Ratio moyen de satisfaction	12,75
Ratio moyen de tendance	141,77
Ratio moyen de couverture	70,54
Taux de rotation moyen du marché	0,03
Prime de risque du marché	6,63
Nombre de SGI participantes	28

Définitions

Volume moyen annuel par séance = Volume annuel échangé / nombre de séances
 Valeur moyenne annuelle par séance = Valeur annuelle échangée / nombre de séances
 Ratio moyen de liquidité = Moyenne des ratios de liquidité (Titres échangés / Volume des ordres de vente)
 Ratio moyen de satisfaction = Moyenne des ratios de satisfaction (Titres échangés / Volume des ordres d'achat)
 Ratio moyen de tendance = Moyenne des ratios de tendance (Volume des ordres d'achat / Volume des ordres de vente)
 Ratio moyen de couverture = Moyenne des ratios de couverture (Volume des ordres de vente / Volume des ordres d'achat)
 Taux moyen de rotation = moyenne des taux de rotation des actions cotées (volume transigé/capital flottante)
 PER moyen du marché = moyenne des PER des actions cotées ayant un PER positif
 Taux de rendement moyen = moyenne des taux de rendement des actions cotées ayant distribué un dividende
 Taux de rentabilité moyen = moyenne des taux de rentabilité des actions cotées
 Prime de risque du marché = (1 / le PER moyen du marché) - le taux de référence actuel des emprunts d'Etat

BOURSE REGIONALE DES VALEURS MOBILIERES
 Siège Social : Abidjan - Côte d'Ivoire, 18 av. Joseph Anoma
 Adresse : 01 BP 3802 Abidjan 01
 Tel : +225 20 31 55 50 / +225 20 32 66 85
 Fax : +225 20 32 66 84
 E-mail : brvm@brvm.org Site web : www.brvm.org



MARCHE DES ACTIONS

Sect. Act. (*)	Symbole	Titre	Cours Précédent	Cours du jour		Variation jour	Séance de cotation		Cours Référence	Variation de l'année précédente	Dernier dividende payé		Rdt. Net	PER
				Ouv.	Clôt.		Volume	Valeur			Montant net	Date		
COMPARTIMENT PRESTIGE			106,65	points		-0,12 %								
AGR	PALC	PALM CI	10 960	10 950	10 950	-0,09 %	1 626	17 753 790	10 950	5,44 %	1 236,34	31-août-22	11,29 %	3,99
AGR	SPHC	SAPH CI	5 000	4 870	5 000	0,00 %	335	1 668 500	5 000	0,10 %	365,40	4-août-22	7,31 %	6,16
DIS	TTLT	TOTAL CI	2 150	2 145	2 150	0,00 %	4 602	9 709 500	2 150	13,46 %	159,29	25-août-22	7,41 %	12,15
DIS	TTLS	TOTAL SN	2 750	2 745	2 745	-0,18 %	124	338 940	2 745	8,28 %	187,30	22-juil.-22	6,82 %	19,06
FIN	ETIT	ECOBANK TRANS. INCORP. TG	20	20	20	0,00 %	237 206	4 679 807	20	5,26 %	0,90	20-juin-22	4,50 %	1,87
FIN	SGBC	SOCIETE GENERALE COTE D'IVOIRE	13 800	13 900	13 900	0,72 %	140	1 946 000	13 900	19,78 %	1 004,93	10-juin-22	7,23 %	5,80
IND	NTLC	NESTLE CI	6 900	6 900	6 900	0,00 %	811	5 498 400	6 900	-16,31 %	856,80	2-août-22	12,42 %	7,16
IND	SMBC	SMB CI	7 695	7 585	7 585	-1,43 %	187	1 418 395	7 585	11,54 %	720,00	24-août-22	9,49 %	6,29
SPU	ONTBF	ONATEL BF	3 525	3 520	3 500	-0,71 %	1 103	3 816 245	3 500	9,38 %	416,58	15-juin-22	11,90 %	7,35
SPU	SNTS	SONATEL SN	16 000	16 000	15 895	-0,66 %	8 098	128 533 070	15 895	4,57 %	1 400,00	18-mai-22	8,81 %	5,70
TOTAL							254 232	175 362 647						

COMPARTIMENT PRINCIPAL			97,00	points		-0,96 %								
AGR	SCRC	SUCRIVOIRE	710	750	690	-2,82 %	3 953	2 741 020	690	-25,41 %	40,50	20-août-21	5,87 %	
AGR	SICC	SICOR CI	6 440	NC	NC	0,00 %			6 440	19,15 %	1 919,00	25-sept.-00		3,91
AGR	SOGC	SOGB CI	5 695	5 400	5 690	-0,09 %	592	3 198 930	5 690	0,35 %	541,81	21-juil.-22	9,52 %	8,35
AUT	STAC	SETAO CI	1 145	1 105	1 140	-0,44 %	1 513	1 672 005	1 140	20,00 %	66,15	18-juil.-22	5,80 %	13,69
DIS	ABJC	SERVAIR ABIDJAN CI	1 375	1 300	1 300	-5,45 %	291	378 300	1 300	0,39 %	57,73	24-août-22	4,44 %	14,88
DIS	BNBC	BERNABE CI	2 040	1 950	2 035	-0,25 %	3 725	7 264 175	2 035	1,75 %	45,00	19-juil.-19		84,34
DIS	CFAC	CFAO MOTORS CI	845	850	845	0,00 %	1 273	1 081 700	845	-9,14 %	69,47	2-août-22	8,22 %	22,84
DIS	PRSC	TRACTAFRIC MOTORS CI	2 900	2 900	2 900	0,00 %	2 116	6 136 400	2 900	-9,23 %	175,86	30-août-22	6,06 %	9,68
DIS	SHEC	VIVO ENERGY CI	830	830	830	0,00 %	250	207 050	830	10,67 %	29,00	28-oct.-22	3,49 %	22,16
FIN	BICC	BICI CI	6 495	6 440	6 440	-0,85 %	868	5 589 920	6 440	-5,99 %	518,00	15-juil.-22	8,04 %	11,18
FIN	BOAB	BANK OF AFRICA BN	6 550	6 170	6 535	-0,23 %	2 119	13 804 900	6 535	9,83 %	546,00	25-mai-22	8,36 %	7,95
FIN	BOABF	BANK OF AFRICA BF	5 725	5 725	5 720	-0,09 %	929	5 314 795	5 720	10,00 %	448,00	4-mai-22	7,83 %	4,94
FIN	BOAC	BANK OF AFRICA CI	5 115	5 100	5 085	-0,59 %	13 677	69 730 585	5 085	37,43 %	374,00	28-avr.-22	7,35 %	6,11
FIN	BOAM	BANK OF AFRICA ML	1 200	1 200	1 205	0,42 %	4 245	5 092 230	1 205	-13,93 %	271,00	15-mai-19		10,52
FIN	BOAN	BANK OF AFRICA NG	6 280	6 280	6 280	0,00 %	317	1 966 760	6 280	8,56 %	567,30	12-mai-22	9,03 %	8,69
FIN	BOAS	BANK OF AFRICA SENEGAL	2 250	2 245	2 245	-0,22 %	350	785 725	2 245	-8,37 %	161,01	1-juin-21	7,17 %	3,46
FIN	CBIBF	CORIS BANK INTERNATIONAL	8 900	8 900	8 895	-0,06 %	1 864	16 583 280	8 895	6,02 %	448,00	6-juil.-22	5,04 %	6,11
FIN	ECOC	ECOBANK COTE D'IVOIRE	5 125	5 100	5 080	-0,88 %	28 071	140 530 115	5 080	2,73 %	420,30	29-avr.-22	8,27 %	8,15
FIN	NSBC	NSIA BANQUE COTE D'IVOIRE	4 960	4 960	5 000	0,81 %	2 437	12 168 300	5 000	-16,32 %	77,69	27-juil.-20	1,55 %	5,22
FIN	ORGT	ORAGROUP TOGO	2 830	2 825	2 800	-1,06 %	893	2 508 775	2 800	-28,66 %	59,52	17-juil.-20	2,13 %	9,82
FIN	SAFC	SAFCA CI	960	950	925	-3,65 %	326	302 410	925	5,11 %	23,04	29-juil.-11		
FIN	SIBC	SOCIETE IVOIRIENNE DE BANQUE	4 950	4 995	4 945	-0,10 %	711	3 514 460	4 945	7,85 %	405,00	30-juin-22	8,19 %	7,27
IND	CABC	SICABLE CI	1 010	1 015	1 075	6,44 %	520	560 900	1 075	-8,12 %	69,00	2-août-22	6,42 %	158,72
IND	FTSC	FILTISAC CI	1 200	1 200	1 205	0,42 %	384	462 130	1 205	-24,69 %	235,00	30-juil.-21	19,50 %	
IND	NEIC	NEI-CEDA CI	690	685	685	-0,72 %	55	37 675	685	-14,38 %	9,00	28-juin-01		8,92
IND	SEMC	CROWN SIEM CI	695	NC	NC	0,00 %			695	2,21 %	14,40	28-déc.-21	2,07 %	7,34
IND	SIVC	AIR LIQUIDE CI	640	635	640	0,00 %	901	563 340	640	-5,19 %	63,00	29-sept.-17		
IND	SLBC	SOLIBRA CI	80 000	80 000	80 000	0,00 %	3	240 000	80 000	-3,90 %	4 050,00	12-août-22	5,06 %	5,98

IND	STBC	SITAB CI	6 695	6 600	6 505	-2,84 %	578	3 767 300	6 505	-5,04 %	445,12	21-juil.-22	6,84 %	12,30
IND	UNLC	UNILEVER CI	7 025	NC	NC	0,00 %			7 025	0,00 %	1 233,00	9-juil.-12		10,59
IND	UNXC	UNIWAX CI	750	750	780	4,00 %	10 703	8 255 845	780	1,30 %	60,75	29-juil.-22	7,79 %	11,55
SPU	CIEC	CIE CI	2 140	2 145	2 140	0,00 %	891	1 886 865	2 140	7,54 %	153,16	25-juil.-22	7,16 %	12,28
SPU	ORAC	ORANGE COTE D'IVOIRE	9 805	9 600	9 600	-2,09 %	5 013	48 606 230	9 600	-5,97 %				9,42
SPU	SDCC	SODE CI	5 300	5 150	5 250	-0,94 %	123	645 650	5 250	-3,93 %	432,00	21-oct.-22	8,23 %	10,86
TRP	SDSC	BOLLORE	1 480	1 400	1 480	0,00 %	3 608	5 176 955	1 480	6,09 %	130,00	23-juin-22	8,78 %	5,78
TRP	SVOC	MOVIS CI	2 395	SP	SP	0,00 %			2 395	0,00 %	270,00	5-juil.-99		
TOTAL							93 299	370 774 725						

TOTAL
TOTAL - Marché des actions

347 531 546 137 372

Secteurs d'activités (*) : AGR = Agriculture, AUT = Autres Secteurs, DIS = Distribution, FIN = Finances, IND = Industrie, TRP = Transport, SPU = Services Publics

MARCHE DES DROITS

Symbole	Titre	Cours Précédent	Cours du jour		Variation jour	Séance de cotation		Cours Référence	Variation depuis l'origine	Parité	Periode de négociation	
			Ouv.	Clôt.		Volume	Valeur				Début	fin

TOTAL
TOTAL - Marché des droits
Légende:

(d) Ex-dividende (V) Variation par rapport au cours de référence

Cours du jour: Ouv.: Ouverture Clôt.: Clôture Moy.: Moyen

Mentions : NC: Non Coté Ex-c: Ex-coupon Ex-d: Ex-droit SP: Suspendu Val-T: Valeur Théorique

PER = Cours / BNPA selon les données disponibles Rdt. Net: Rendement net (DNPA / Cours)

Comp.: 1 - Premier Compartiment 2 - Second Compartiment 3 - Compartiment de croissance

Ratio de liquidité = Titres échangés / Volume des ordres de vente

: Progression de l'indice sectoriel : Stabilité de l'indice sectoriel : Recul de l'indice sectoriel

MARCHE DES OBLIGATIONS

Symbole	Titre	Valeur nominale	Cours Précédent	Cours du jour	Cours Référence	Séance de cotation		Coupon couru	Coupon d'intérêt			Type Amort
						Volume	Valeur		Période	Montant net	Eché.	
OBLIGATIONS D'ETAT												
EOM.01	ETAT DU MALI 6.20% 2016-2023	1 665	1 665	NC	1 665			85,13	A	103,23	23-mai-23	ACD
EOM.010	ETAT DU MALI 6,20 % 2022-2029	10 000	10 000	NC	10 000			171,56	A	620,00	9-déc.-23	ACD
EOM.02	Etat du Mali 6.50% 2017-2024	4 000	4 000	NC	4 000			237,92	A	260,00	20-avr.-23	AC
EOM.03	ETAT DU MALI 6,50 % 2018-2025	6 000	6 000	NC	6 000			236,49	A	520,00	5-oct.-23	AC
EOM.04	ETAT DU MALI 6,50% 2019-2027	10 000	10 000	NC	10 000			446,99	A	650,00	12-juil.-23	AC
EOM.05	ETAT DU MALI 6,50% 2020-2028	10 000	10 000	NC	10 000			637,53	A	650,00	27-mars-23	ACD
EOM.06	ETAT DU MALI 6,50% 2020-2027	10 000	10 000	NC	10 000			195,89	A	650,00	30-nov.-23	AC
EOM.07	ETAT DU MALI 6.50% 2021-2031	10 000	10 000	NC	10 000			601,92	A	650,00	16-avr.-23	AC
EOM.08	ETAT DU MALI 6,20 % 2022-2032	10 000	10 250	NC	10 250			329,53	A	620,00	7-sept.-23	ACD
EOM.09	ETAT DU MALI 6,30% 2022-2032	10 000	10 000	NC	10 000			174,33	A	630,00	9-déc.-23	ACD
EOS.05	ETAT SENEGAL 6.50% 2013-2023	10 000	10 195	NC	10 195			89,78	S	325,00	29-juil.-23	ACD
EOS.07	ETAT SENEGAL 6.30% 2015-2025	10 000	10 500	NC	10 500			198,49	S	312,41	25-mai-23	ACD
EOS.08	ETAT DU SENEGAL 5,95% 2022-2034	10 000	10 000	NC	10 000			132,04	A	595,00	29-déc.-23	ACD
TPBF.010	TPBF 6,50% 2020 - 2028	9 167	9 900	NC	9 900			325,00	S	325,00	20-mars-23	ACD
TPBF.011	TPBF 6,50 % 2020-2028	9 167	9 167	NC	9 167			115,22	S	297,93	9-juil.-23	ACD
TPBF.012	TPBF 6.50% 2021-2031	10 000	10 700	NC	10 700			316,02	S	325,00	25-mars-23	ACD
TPBF.013	TPBF 6,50 % 2021 - 2031	10 000	10 200	NC	10 200			131,08	S	325,00	6-juil.-23	ACD
TPBF.014	TPBF 6,30% 2022-2034	10 000	10 500	NC	10 500			32,53	S	315,00	1-sept.-23	ACD
TPBF.015	ETAT DU BURKINA 6,30 % 2022-2034	10 000	10 000	NC	10 000			328,13	S	315,00	15-mars-23	ACD
TPBF.016	ETAT DU BURKINA 6% 2023-2028	10 000	10 000	NC	10 000			114,36	S	300,00	10-juil.-23	ACD
TPBF.04	TPBF 6.50% 2017-2027	10 000	10 000	NC	10 000			85,48	S	322,33	31-juil.-23	ACD
TPBF.05	TPBF 6,50% 2017-2024	10 000	10 800	NC	10 800			144,64	S	325,00	29-juin-23	ACD
TPBF.06	TPBF 6.50% 2018-2025	10 000	10 500	NC	10 500			186,99	S	324,11	5-juin-23	ACD
TPBF.07	TPBF 6,50% 2018- 2025	10 000	10 000	NC	10 000			224,45	S	325,00	15-mai-23	AC
TPBF.08	TPBF 6,50% 2019-2027	10 000	10 000	NC	10 000			238,63	S	322,33	6-mai-23	ACD
TPBF.09	TPBF 6,50% 2019 - 2027	10 000	10 800	NC	10 800			291,07	S	325,00	8-avr.-23	ACD
TPBJ.03	TPBJ 6,50% 2020-2028	10 000	10 000	NC	10 000			368,63	A	650,00	25-août-23	AC
TPBJ.04	TPBJ 5,50 % 2022-2037	10 000	10 000	NC	10 000			578,63	A	550,00	1-mars-23	AC
TPBJ.05	TPBJ 5,85 % 2022-2042	10 000	10 000	NC	10 000			615,45	A	585,00	1-mars-23	ACD
TPBJ.06	TPBJ 5,75% 2022-2037	10 000	10 000	NC	10 000			370,21	A	575,00	28-juil.-23	ACD
TPCI.017	TPCI 3% 2014-2024	10 000	10 000	NC	10 000			75,00	S	150,00	19-juin-23	ACD
TPCI.019	TPCI 5.99% 2015-2025	10 000	10 350	NC	10 350			508,74	A	599,00	14-mai-23	ACD
TPCI.021	TPCI 6% 2016-2028	10 000	9 885	NC	9 885			568,77	A	600,00	8-avr.-23	ACD
TPCI.022	TPCI 5.90% 2016 - 2026	10 000	10 000	NC	10 000			449,37	A	590,00	15-juin-23	ACD
TPCI.023	TPCI 5.90% 2016-2026	10 000	10 215	NC	10 215			198,82	A	590,00	17-nov.-23	ACD
TPCI.024	TPCI 6.25% 2017-2029	10 000	10 750	NC	10 750			293,61	S	312,50	31-mars-23	ACD
TPCI.025	TPCI 5,95% 2017-2024 A	10 000	9 975	NC	9 975			240,29	S	297,50	24-avr.-23	ACD
TPCI.026	TPCI 5,95% 2017-2024 B	10 000	9 975	NC	9 975			213,67	S	297,50	10-mai-23	ACD
TPCI.027	TPCI 6% 2017-2025	10 000	10 250	NC	10 250			133,52	S	300,00	29-juin-23	ACD
TPCI.028	TPCI 6% 2018 - 2026	10 000	10 100	NC	10 100			378,08	A	600,00	2-août-23	ACD
TPCI.029	TPCI 6% 2018-2026	10 000	10 000	NC	10 000			249,86	A	600,00	19-oct.-23	ACD
TPCI.030	TPCI 5,95% 2018-2025	6 000	5 985	NC	5 985			94,87	S	178,01	13-juin-23	ACD
TPCI.031	TPCI 5,75% 2019 - 2026	10 000	10 230	NC	10 230			430,07	A	575,00	20-juin-23	ACD
TPCI.032	TPCI 2,23% 2019-2026	10 000		NC				166,79	A	223,00	20-juin-23	ACD
TPCI.033	TPCI 5.75% 2019-2026	8 000	8 640	NC	8 640			460,00	A	460,00	20-mars-23	ACD
TPCI.034	TPCI 6% 2019-2029	8 750	8 750	NC	8 750			525,00	A	525,00	20-mars-23	ACD
TPCI.035	TPCI 5,75% 2019 -2026	10 000	10 250	NC	10 250			396,99	A	575,00	11-juil.-23	ACD
TPCI.036	TPCI 5,75% 2019- 2026	10 000	10 035	NC	10 035			332,40	A	575,00	21-août-23	ACD
TPCI.037	TPCI 5,80% 2019-2026	8 000	8 000	NC	8 000			134,75	A	464,00	4-déc.-23	ACD
TPCI.038	TPCI 5,75% 2019-2026	8 000	8 060	NC	8 060			133,59	A	460,00	4-déc.-23	ACD
TPCI.039	TPCI 5,75% 2019 - 2026	8 000	8 560	NC	8 560			194,08	A	460,00	17-oct.-23	ACD
TPCI.040	TPCI 5,75% 2019-2026	8 000	8 160	NC	8 160			86,96	A	460,00	10-janv.-24	ACD
TPCI.041	TPCI 5,80% 2020-2027	10 000	10 750	NC	10 750			31,69	A	580,00	29-févr.-24	ACD
TPCI.042	TPCI 5,90% 2020-2030	10 000	10 200	NC	10 200			32,24	A	590,00	29-févr.-24	ACD
TPCI.043	TPCI 5,90% 2020 - 2030	10 000	10 000	NC	10 000			535,04	A	590,00	23-avr.-23	ACD
TPCI.044	TPCI 5,80% 2020 - 2027	10 000	10 095	NC	10 095			525,97	A	580,00	23-avr.-23	ACD
TPCI.045	TPCI 5,80% 2020 -2027	10 000	10 000	NC	10 000			440,16	A	580,00	16-juin-23	ACD
TPCI.046	TPCI 5,90% 2020 - 2030	10 000	10 200	NC	10 200			447,75	A	590,00	16-juin-23	ACD
TPCI.047	TPCI 5,80% 2020 - 2027	10 000	10 250	NC	10 250			440,16	A	580,00	16-juin-23	ACD
TPCI.048	TPCI 5,80% 2020- 2027	10 000	9 900	NC	9 900			371,84	A	580,00	29-juil.-23	ACD

TPCI.049	TPCI 5,90% 2020- 2030	10 000	10 085	NC	10 085			378,25	A	590,00	29-juil.-23	ACD
TPCI.050	TPCI 5,90% 2020-2030	10 000	10 000	NC	10 000			329,75	A	590,00	28-août-23	ACD
TPCI.051	TPCI 5,80% 2020-2027	10 000	10 000	NC	10 000			268,55	A	580,00	2-oct.-23	ACD
TPCI.052	TPCI 5,90 % 2020-2030	10 000	10 300	NC	10 300			273,18	A	590,00	2-oct.-23	ACD
TPCI.053	TPCI 5,80% 2020-2027	10 000	10 600	NC	10 600			227,23	A	580,00	28-oct.-23	ACD
TPCI.054	TPCI 5,90% 2020-2030	10 000	10 000	NC	10 000			231,15	A	590,00	28-oct.-23	ACD
TPCI.055	TPCI 5,80% 2020 -2027	10 000	10 500	NC	10 500			136,66	A	580,00	24-déc.-23	ACD
TPCI.056	TPCI 5,90% 2020- 2030	10 000	10 800	NC	10 800			139,01	A	590,00	24-déc.-23	ACD
TPCI.057	TPCI 5,80% 2020-2027	10 000	10 000	NC	10 000			190,68	A	580,00	20-nov.-23	ACD
TPCI.058	TPCI 5,80% 2021-2028	10 000	9 975	NC	9 975			17,43	A	580,00	9-mars-24	ACD
TPCI.059	TPCI 5,90% 2021-2031	10 000	10 350	NC	10 350			17,73	A	590,00	9-mars-24	ACD
TPCI.060	TPCI 5,80% 2021-2028	10 000	10 050	NC	10 050			494,19	A	580,00	13-mai-23	ACD
TPCI.061	TPCI 5,90% 2021-2031	10 000	10 050	NC	10 050			502,71	A	590,00	13-mai-23	ACD
TPCI.062	TPCI 5,80 % 2021 -2028	10 000	10 800	NC	10 800			417,92	A	580,00	30-juin-23	ACD
TPCI.063	TPCI 5,90% 2021 -2031	10 000	10 000	NC	10 000			425,12	A	590,00	30-juin-23	ACD
TPCI.064	TPCI 5,80 % 2021 - 2028	10 000	10 180	NC	10 180			343,23	A	580,00	16-août-23	ACD
TPCI.065	TPCI 5,90% 2021-2031	10 000	10 700	NC	10 700			276,41	A	590,00	30-sept.-23	ACD
TPCI.066	TPCI 5,90% 2021-2031	10 000	9 950	NC	9 950			218,22	A	590,00	5-nov.-23	ACD
TPCI.067	TPCI 5,90 % 2021-2036	10 000	10 400	NC	10 400			151,95	A	590,00	16-déc.-23	ACD
TPCI.068	TPCI 5,90 % 2022-2037	10 000	9 999	NC	9 999			75,97	A	590,00	1-févr.-24	ACD
TPCI.069	TPCI 5,75 % 2022-2037	10 000	10 000	NC	10 000			571,85	A	575,00	22-mars-23	ACD
TPCI.070	TPCI 5,75 % 2022-2037	10 000	10 000	NC	10 000			511,99	A	575,00	29-avr.-23	ACD
TPCI.071	TPCI 5,65% 2022-2032	10 000	10 075	NC	10 075			430,33	A	565,00	15-juin-23	ACD
TPCI.072	TPCI 5,65% 2022-2029	10 000	10 000	NC	10 000			362,22	A	565,00	29-juil.-23	ACD
TPCI.073	TPCI 5,75% 2022-2032	10 000	10 000	NC	10 000			368,63	A	575,00	29-juil.-23	ACD
TPCI.074	TPCI 5,85% 2022-2042	10 000	10 000	NC	10 000			375,04	A	585,00	29-juil.-23	ACD
TPCI.075	TPCI 5,65% 2022-2029	10 000	10 000	NC	10 000			253,86	A	565,00	7-oct.-23	ACD
TPCI.076	TPCI 5,75% 2022-2032	10 000	10 000	NC	10 000			258,36	A	575,00	7-oct.-23	ACD
TPCI.077	TPCI (TAUX DE BASE + SPREAD) % 2022-2029	10 000	10 000	NC	10 000			53,05	T	127,60	11-mai-23	ACD
TPCI.078	TPCI 5,65% 2022-2029	10 000	10 000	NC	10 000			150,15	A	565,00	13-déc.-23	ACD
TPNE.01	TRESOR PUBLIC DU NIGER 6,50% 2019-2026	10 000	10 800	NC	10 800			635,75	A	650,00	28-mars-23	ACD
TPNE.02	TRESOR PUBLIC DU NIGER 6,50% 2019 - 2026	10 000	10 800	NC	10 800			411,37	A	650,00	1-août-23	ACD
TPNE.03	TRESOR PUBLIC DU NIGER 6,5% 2020-2027	10 000	10 800	10 800	10 800	285	2 850 650	413,15	A	650,00	31-juil.-23	ACD
TPNE.04	TRESOR PUBLIC DU NIGER 6,30% 2021-2031	10 000	10 500	NC	10 500			359,01	A	630,00	24-août-23	ACD
TPNE.05	TPNE 6,15 % 2022-2034	10 000	10 550	NC	10 550			488,63	A	615,00	3-juin-23	ACD
TPNE.06	TRESOR PUBLIC DU NIGER 6,15% 2022 - 2034	10 000	10 000	NC	10 000			161,75	A	615,00	14-déc.-23	ACD
TPTG.02	TPTG 6% 2022-2037	10 000	10 750	NC	10 750			203,84	A	600,00	16-nov.-23	ACD
TOTAL						285	2 850 650					

OBLIGATIONS REGIONALES

BIDC.04	BIDC-EBID 6.10% 2017-2027	6 250	6 250	NC	6 250			289,33	A	381,25	16-juin-23	ACD
BIDC.05	BIDC-EBID 6,40% 2019-2026	10 000	10 500	10 500	10 500	115	1 150 500	118,45	S	320,00	12-juil.-23	ACD
BIDC.06	BIDC-EBID 6,50 % 2021-2028	10 000	10 000	NC	10 000			217,26	S	322,33	18-mai-23	ACD
BIDC.07	BIDC-EBID 5,90% 2022-2029	10 000	10 300	NC	10 300			163,26	S	294,19	9-juin-23	ACD
CRRH.02	CRRH-UEMOA 6.10% 2012-2024	10 000	10 000	NC	10 000			104,48	S	305,00	17-juil.-23	AC
CRRH.03	CRRH-UEMOA 6% 2013-2023	10 000	10 000	NC	10 000			239,01	S	300,00	26-avr.-23	AC
CRRH.04	CRRH-UEMOA 6% 2014-2024	10 000	10 000	NC	10 000			131,87	S	300,00	30-juin-23	AC
CRRH.05	CRRH-UEMOA 5.85% 2015-2025	10 000	10 000	NC	10 000			120,19	S	290,06	4-juil.-23	AC
CRRH.06	CRRH-UEMOA 5.85% 2016-2026	10 000	10 230	NC	10 230			122,82	S	292,50	3-juil.-23	ACD
CRRH.07	CRRH-UEMOA 5.95% 2017-2029	5 833	5 833	NC	5 833			126,36	S	185,94	17-mai-23	AC
CRRH.08	CRRH-UEMOA 5.95% 2018-2030	6 667	6 667	NC	6 666.67			96,99	S	198,33	21-juin-23	AC
CRRH.09	CRRH-UEMOA 6.05% 2018-2033	7 333	7 333	NC	7 333			108,48	S	221,83	21-juin-23	AC
TOTAL						115	1 150 500					

OBLIGATIONS PRIVEES

Code	Titre	Montant	Montant	Statut	Montant	Montant	Montant	Montant	Statut	Montant	Date	Statut
BHSN.O1	DIASPORA BONDS BHS 6,25% 2019-	10 000	10 750	NC	10 750			118,15	S	309,93	10-juil.-23	ACD
FNSBC.O1	FCTC NSIA BANQUE 7 % 2020-2025	4 444	4 444	4 444	4 444.44	21	93 333	3,31	T	76,22	16-juin-23	ACD
FORBT.O1	FCTC ORABANK 7 % 2021-2026	8 889	9 511	NC	9 511.11			138,89	T	152,44	28-mars-23	ACD
FTIMC.O1	FCTC TEYLIOM IMMO 7 % 2021-2028	8 750	8 575	8 750	8 750	1 000	8 749 999	19,57	T	150,06	8-juin-23	ACD
ORGT.O2	ORAGROUP SA 7,15% 2021-2028	10 000	10 500	NC	10 500			284,82	S	357,50	26-avr.-23	ACD
PADS.O3	PAD 6,60% 2020-2027	10 000	10 000	NC	10 000			275,60	S	330,00	19-avr.-23	ACD
SNLC.O1	SENELEC 6,50% 2018-2025	5 000	5 000	NC	5 000			156,22	S	162,50	27-mars-23	AC
SNTS.O2	SONATEL 6,50% 2020-2027	9 000	9 700	NC	9 700.20			94,91	S	272,69	16-juil.-23	ACD
TOTAL						1 021	8 843 332					

SUKUK ET TITRES ASSIMILES

SUKCI.S2	SUKUK CI 5.75% 2016-2023	10 000	10 800	NC	10 800			20,76	S	293,89	7-sept.-23	ACD
SUKSN.S2	SUKUK SN 6% 2016-2026	10 000	10 750	NC	10 750			88,33	S	301,67	26-juil.-23	ACD
SUKTG.S1	SUKUK TG 6.5% 2016-2026	10 000	10 850	NC	10 850			63,69	S	371,86	17-août-23	ACD
TOTAL						0	0					
TOTAL - Marché des obligations						1 421	12 844 482					

Légende :
 (#) (*) Ex-Coupon couru (##)Cours de référence amorti / Coupon couru Ex-c (#)Ex-marge de profits
 Cours du jour: Ouv.: Ouverture Clôt.: Clôture Moy.: Moyen
 Type Amort: Type d'Amortissement IF: In Fine AC: Amortissement Constant AD: Amortissement Dégressif ACD: Amortissement Constant Différé
 Période: Périodicité de paiement des coupons A: Annuelle S: Semestrielle T: Trimestrielle
 Eché.: Échéance de paiement des intérêts
 Mentions: NC: Non Coté Ex-c: Ex-coupon ou Ex-droit SP: Suspendu

INFORMATIONS
OPERATIONS EN COURS

Emetteur	Opération
----------	-----------

AVIS

Entité	N°	Nature	Objet
--------	----	--------	-------

COMMUNIQUES

Emetteur	N°	Nature	Objet
BANK OF AFRICA SN	20230320	Communiqué-Avis de Convocation	Avis de Convocation - Assemblée Générale Ordinaire - BOA SENEGAL (Annule et remplace le précédent)

QUANTITES RESIDUELLES
MARCHE DES ACTIONS

Symbole	Titre	Quantité résiduelle à l'achat	Cours Achat / Vente			Quantité résiduelle à la vente	Cours de Référence
ABJC	SERVAIR ABIDJAN CI	9 423	1,295	/	1,300	3 519	1 300
BICC	BICI CI	1 355	6,410	/	6,440	188	6 440
BNBC	BERNABE CI	10	1,960	/	2,035	45	2 035
BOAB	BANK OF AFRICA BN	641	6,500	/	6,535	12	6 535
BOABF	BANK OF AFRICA BF	1	5,700	/	5,720	315	5 720
BOAC	BANK OF AFRICA CI	6	5,085	/	5,095	224	5 085
BOAM	BANK OF AFRICA ML	494	1,205	/			1 205
BOAN	BANK OF AFRICA NG	50	6,200	/	6,280	2 086	6 280
BOAS	BANK OF AFRICA SENEGAL	10	2,200	/	2,250	3 855	2 245
CABC	SICABLE CI	265	1,025	/	1,075	224	1 075
CBIBF	CORIS BANK INTERNATIONAL	8	8,850	/	8,895	8 370	8 895
CFAC	CFAO MOTORS CI	20	840	/	845	2 815	845
CIEC	CIE CI	400	2,100	/	2,140	206	2 140
ECOC	ECOBANK COTE D'IVOIRE	884	5,010	/	5,075	6	5 080
ETIT	ECOBANK TRANS. INCORP. TG	2 159 174	19	/	20	1 091 187	20
FTSC	FILTISAC CI	34	1,205	/	1,230	301	1 205
NEIC	NEI-CEDA CI	500	660	/	685	1 445	685
NSBC	NSIA BANQUE COTE D'IVOIRE	150	4,965	/	5,000	3 034	5 000
NTLC	NESTLE CI	2 000	6,750	/	6,900	1 187	6 900
ONTBF	ONATEL BF	436	3,310	/	3,500	21	3 500
ORAC	ORANGE COTE D'IVOIRE	10	9,550	/	9,600	588	9 600
ORGT	ORAGROUP TOGO	50	2,775	/	2,800	17	2 800
PALC	PALM CI	384	10,905	/	10,950	1 524	10 950
PRSC	TRACTAFRIC MOTORS CI	10	2,850	/	2,900	8	2 900
SAFC	SAFCA CI	50	890	/	925	700	925
SCRC	SUCRIVOIRE	452	685	/	690	7 017	690
SDCC	SODE CI	41	5,150	/	5,250	1 158	5 250
SDSC	BOLLORE	350	1,410	/	1,480	446	1 480
SEMC	CROWN SIEM CI			/	680	61	695
SGBC	SOCIETE GENERALE COTE D'IVOIRE	1 289	13,800	/	13,850	300	13 900
SHEC	VIVO ENERGY CI	85	800	/	830	1 360	830
SIBC	SOCIETE IVOIRIENNE DE BANQUE	225	4,945	/	4,950	8 823	4 945
SICC	SICOR CI			/	6,380	10	6 440
SIVC	AIR LIQUIDE CI	8	620	/	640	531	640
SLBC	SOLIBRA CI	2	75,000	/	80,000	72	80 000
SMBC	SMB CI	1 200	7,525	/	7,585	126	7 585
SNTS	SONATEL SN	1 019	15,800	/	15,895	19	15 895
SOGC	SOGB CI	20	5,400	/	5,690	78	5 690
SPHC	SAPH CI	39	4,885	/	5,000	600	5 000
STAC	SETAO CI	8 061	1,105	/	1,140	46	1 140
STBC	SITAB CI	1 600	6,500	/	6,600	362	6 505
SVOC	MOVIS CI			/			2 395
TTLC	TOTAL CI	2 988	2,105	/	2,150	1 108	2 150
TTLS	TOTAL SN	1 208	2,665	/	2,745	185	2 745
UNLC	UNILEVER CI	5	7,025	/			7 025
UNXC	UNIWAX CI	200	760	/	780	544	780

QUANTITES RESIDUELLES

MARCHE DES DROITS

Symbole	Titre	Quantité résiduelle à l'achat	Cours Achat / Vente	Quantité résiduelle à la vente	Cours de Référence
---------	-------	-------------------------------	---------------------	--------------------------------	--------------------

QUANTITES RESIDUELLES
MARCHE DES OBLIGATIONS

Symbole	Titre	Quantité résiduelle à l'achat	Cours Achat / Vente	Quantité résiduelle à la vente	Cours de Référence
BHSN.01	DIASPORA BONDS BHS 6,25% 2019-		/ 10,000	199	10 750
FNSBC.01	FCTC NSIA BANQUE 7 % 2020-2025	1 982	4,444.44 /		4 444
FORBT.01	FCTC ORABANK 7 % 2021-2026		/		9 511
FTIMC.01	FCTC TEYLIMOM IMMO 7 % 2021-2028		/		8 750
ORGT.02	ORAGROUP SA 7,15% 2021-2028	544	10,000 / 10,500	2 489	10 500
PADS.03	PAD 6,60% 2020-2027		/		10 000
SNLC.01	SENELEC 6,50% 2018-2025		/ 5,000	628	5 000
SNTS.02	SONATEL 6,50% 2020-2027		/ 9,499.50	113	9 700
EOM.01	ETAT DU MALI 6.20% 2016-2023		/		1 665
EOM.010	ETAT DU MALI 6,20 % 2022-2029		/		10 000
EOM.02	Etat du Mali 6.50% 2017-2024		/		4 000
EOM.03	ETAT DU MALI 6,50 % 2018-2025		/ 6,000	28	6 000
EOM.04	ETAT DU MALI 6,50% 2019-2027		/		10 000
EOM.05	ETAT DU MALI 6,50% 2020-2028		/		10 000
TPTG.02	TPTG 6% 2022-2037		/		10 750
TPNE.01	TRESOR PUBLIC DU NIGER 6,50% 2019-2026		/		10 800
TPNE.02	TRESOR PUBLIC DU NIGER 6,50% 2019 - 2026		/		10 800
TPNE.03	TRESOR PUBLIC DU NIGER 6,5% 2020-2027		/ 10,800	9	10 800
TPNE.04	TRESOR PUBLIC DU NIGER 6,30% 2021-2031		/ 10,000	70	10 500
TPNE.05	TPNE 6,15 % 2022-2034		/ 10,550	4 994	10 550
TPNE.06	TRESOR PUBLIC DU NIGER 6,15% 2022 - 2034		/ 10,000	140	10 000
TPCI.073	TPCI 5,75% 2022-2032		/ 10,000	9 980	10 000
TPCI.074	TPCI 5,85% 2022-2042		/		10 000
TPCI.075	TPCI 5,65% 2022-2029		/ 10,000	3 000	10 000
TPCI.076	TPCI 5,75% 2022-2032		/		10 000
TPCI.077	TPCI (TAUX DE BASE + SPREAD) % 2022-2029		/		10 000
TPCI.078	TPCI 5,65% 2022-2029		/		10 000
TPCI.067	TPCI 5,90 % 2021-2036		/ 10,400	9 996	10 400
TPCI.068	TPCI 5,90 % 2022-2037		/ 10,000	9 900	9 999
TPCI.069	TPCI 5,75 % 2022-2037		/ 10,000	15 000	10 000
TPCI.070	TPCI 5,75 % 2022-2037		/		10 000
TPCI.071	TPCI 5,65% 2022-2032		/ 10,075	4 996	10 075
TPCI.072	TPCI 5,65% 2022-2029		/ 10,000	277	10 000
TPCI.061	TPCI 5,90% 2021-2031		/		10 050
TPCI.062	TPCI 5,80 % 2021 -2028		/		10 800
TPCI.063	TPCI 5,90% 2021 -2031		/		10 000
TPCI.064	TPCI 5,80 % 2021 - 2028		/		10 180
TPCI.065	TPCI 5,90% 2021-2031		/		10 700
TPCI.066	TPCI 5,90% 2021-2031		/ 9,950	6 097	9 950
TPCI.055	TPCI 5,80% 2020 -2027		/		10 500
TPCI.056	TPCI 5,90% 2020- 2030		/		10 800
TPCI.057	TPCI 5,80% 2020-2027		/		10 000
TPCI.058	TPCI 5,80% 2021-2028		/ 10,100	200	9 975
TPCI.059	TPCI 5,90% 2021-2031		/		10 350
TPCI.060	TPCI 5,80% 2021-2028		/ 10,050	250	10 050
TPCI.049	TPCI 5,90% 2020- 2030		/		10 085
TPCI.050	TPCI 5,90% 2020-2030		/		10 000
TPCI.051	TPCI 5,80% 2020-2027		/		10 000
TPCI.052	TPCI 5,90 % 2020-2030		/		10 300
TPCI.053	TPCI 5,80% 2020-2027		/		10 600

TPCI.054	TPCI 5,90% 2020-2030			/			10 000
TPCI.043	TPCI 5,90% 2020 - 2030			/	10,000	4 995	10 000
TPCI.044	TPCI 5,80% 2020 - 2027			/			10 095
TPCI.045	TPCI 5,80% 2020 -2027			/			10 000
TPCI.046	TPCI 5,90% 2020 - 2030			/			10 200
TPCI.047	TPCI 5,80% 2020 - 2027			/			10 250
TPCI.048	TPCI 5,80% 2020- 2027			/	10,150	1 201	9 900
TPCI.037	TPCI 5,80% 2019-2026			/			8 000
TPCI.038	TPCI 5,75% 2019-2026			/	8,064	9 996	8 060
TPCI.039	TPCI 5,75% 2019 - 2026			/			8 560
TPCI.040	TPCI 5,75% 2019-2026			/			8 160
TPCI.041	TPCI 5,80% 2020-2027			/			10 750
TPCI.042	TPCI 5,90% 2020-2030			/	10,200	2	10 200
TPCI.031	TPCI 5,75% 2019 - 2026			/			10 230
TPCI.032	TPCI 2,23% 2019-2026			/			10 000
TPCI.033	TPCI 5.75% 2019-2026			/			8 640
TPCI.034	TPCI 6% 2019-2029			/	7,500	39	8 750
TPCI.035	TPCI 5,75% 2019 -2026			/			10 250
TPCI.036	TPCI 5,75% 2019- 2026			/			10 035
TPCI.025	TPCI 5,95% 2017-2024 A			/			9 975
TPCI.026	TPCI 5,95% 2017-2024 B			/			9 975
TPCI.027	TPCI 6% 2017-2025			/			10 250
TPCI.028	TPCI 6% 2018 - 2026			/	10,100	95	10 100
TPCI.029	TPCI 6% 2018-2026			/			10 000
TPCI.030	TPCI 5,95% 2018-2025			/			5 985
TPCI.017	TPCI 3% 2014-2024			/			10 000
TPCI.019	TPCI 5.99% 2015-2025			/			10 350
TPCI.021	TPCI 6% 2016-2028			/			9 885
TPCI.022	TPCI 5.90% 2016 - 2026			/			10 000
TPCI.023	TPCI 5.90% 2016-2026			/			10 215
TPCI.024	TPCI 6.25% 2017-2029			/			10 750
TPBF.08	TPBF 6,50% 2019-2027			/			10 000
TPBF.09	TPBF 6,50% 2019 - 2027	14	10,000	/			10 800
TPBJ.03	TPBJ 6,50% 2020-2028			/			10 000
TPBJ.04	TPBJ 5,50 % 2022-2037			/			10 000
TPBJ.05	TPBJ 5,85 % 2022-2042			/	9,950	932	10 000
TPBJ.06	TPBJ 5,75% 2022-2037			/			10 000
TPBF.015	ETAT DU BURKINA 6,30 % 2022-2034			/			10 000
TPBF.016	ETAT DU BURKINA 6% 2023-2028			/			10 000
TPBF.04	TPBF 6.50% 2017-2027			/	10,100	2	10 000
TPBF.05	TPBF 6,50% 2017-2024			/			10 800
TPBF.06	TPBF 6.50% 2018-2025			/	10,000	20	10 500
TPBF.07	TPBF 6,50% 2018- 2025			/			10 000
EOS.08	ETAT DU SENEGAL 5,95% 2022-2034			/			10 000
TPBF.010	TPBF 6,50% 2020 - 2028			/	8,666.67	92	9 900
TPBF.011	TPBF 6,50 % 2020-2028			/			9 167
TPBF.012	TPBF 6.50% 2021-2031			/			10 700
TPBF.013	TPBF 6,50 % 2021 - 2031			/			10 200
TPBF.014	TPBF 6,30% 2022-2034			/	10,500	4 998	10 500
EOM.06	ETAT DU MALI 6,50% 2020-2027			/	10,000	240	10 000
EOM.07	ETAT DU MALI 6.50% 2021-2031			/			10 000
EOM.08	ETAT DU MALI 6,20 % 2022-2032			/	10,250	5	10 250
EOM.09	ETAT DU MALI 6,30% 2022-2032			/			10 000
EOS.05	ETAT SENEGAL 6.50% 2013-2023			/			10 195
EOS.07	ETAT SENEGAL 6.30% 2015-2025			/	10,300	165	10 500

BIDC.O4	BIDC-EBID 6.10% 2017-2027		/			6 250
BIDC.O5	BIDC-EBID 6,40% 2019-2026		/	10,500	4 997	10 500
BIDC.O6	BIDC-EBID 6,50 % 2021-2028		/			10 000
BIDC.O7	BIDC-EBID 5,90% 2022-2029		/	10,300	9 999	10 300
CRRH.O2	CRRH-UEMOA 6.10% 2012-2024		/			10 000
CRRH.O3	CRRH-UEMOA 6% 2013-2023		/			10 000
CRRH.O4	CRRH-UEMOA 6% 2014-2024		/			10 000
CRRH.O5	CRRH-UEMOA 5.85% 2015-2025		/			10 000
CRRH.O6	CRRH-UEMOA 5.85% 2016-2026		/			10 230
CRRH.O7	CRRH-UEMOA 5.95% 2017-2029		/			5 833
CRRH.O8	CRRH-UEMOA 5.95% 2018-2030		/			6 667
CRRH.O9	CRRH-UEMOA 6.05% 2018-2033		/			7 333

SUKUK ET TITRES ASSIMILES

Symbole	Titre	Quantité résiduelle à l'achat	Cours Achat / Vente	Quantité résiduelle à la vente	Cours de Référence
SUKCI.S2	SUKUK CI 5.75% 2016-2023		/		10 800
SUKSN.S2	SUKUK SN 6% 2016-2026		/		10 750
SUKTG.S1	SUKUK TG 6.5% 2016-2026		/		10 850

CALENDRIER DES ASSEMBLEES GENERALES

ANNEE : 2023

Société	Nature	Date	Heure	Lieu
BANK OF AFRICA SN	Ordinaire	31/03/2023	09:30:00	Immeuble Elan II au 2ème étage, Almadies, zone 12, route de Ngor à Dakar
ORAGROUP	Extraordinaire	31/03/2023	09:00:00	Hôtel 2 FEVRIER de Lomé
BANK OF AFRICA BF	Ordinaire	30/03/2023	10:00:00	Salle LAICO HOTEL OUAGA 2000
SICABLE	Ordinaire	30/03/2023	10:00:00	Hôtel TIAMA , à Abidjan
BANK OF AFRICA ML	Ordinaire	30/03/2023	09:30:00	Siège de la banque à l'immeuble BANK OF AFRICA, Avenue du Mali, Quartier ACI 2000
BANK OF AFRICA NG	Ordinaire	30/03/2023	10:00:00	Centre de formation de BOA-NIGER sis à BOA siège
BANK OF AFRICA CI	Ordinaire	29/03/2023	10:00:00	Salle FROMAGER de l'hôtel IVOTEL du Plateau 10ème étage

L'actualité de la BRVM sur nos plateformes digitales

Infos BRVM

Pour recevoir les informations boursières par SMS, souscrivez :



Côte d'Ivoire : *430#
Bénin : *430*15#



Côte d'Ivoire : #139#
Burkina Faso : *310#



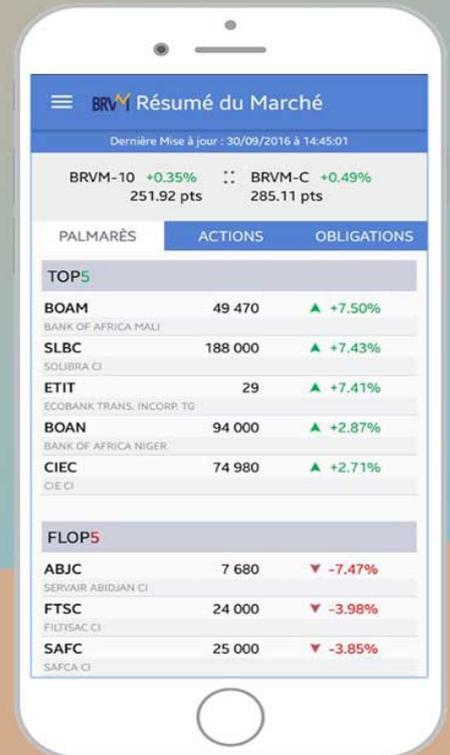
Côte d'Ivoire : *431#
Niger : *512*9#
Togo : *310#

Site web

www.brvm.org



Application Mobile



Nous suivre sur :



BANK OF AFRICA-SENEGAL

en abrégé

« BOA - SENEGAL »

Société Anonyme avec Conseil d'Administration

au capital social de vingt-quatre milliards (24 000 000 000) de Francs CFA

Siège social : Immeuble ELAN, Route de Ngor, Zone 12 Almadies – BP 1992 RP – DAKAR

Agrément N° K 0100 Y

Registre de Commerce et du crédit mobilier N° SN DKR 2001 B 211

AVIS DE CONVOCATION

Les actionnaires de la société dénommée « **BANK OF AFRICA SENEGAL** » en abrégé « **BOA SENEGAL** » sont convoqués par le Conseil d'Administration, à l'Assemblée Générale Ordinaire de la Banque qui se tiendra le **Vendredi 31 mars 2023 à 9h 30 mn** à l'immeuble Elan II au 2^{ème} Etage, Almadies, Zone 12, Route de Ngor à Dakar, à l'effet de délibérer sur l'ordre du jour suivant :

- 1. Examen et Approbation du bilan et des comptes de l'exercice clos le 31 décembre 2022**
 - 1.1 Rapport du Conseil d'Administration à l'Assemblée Générale Ordinaire**
 - 1.2 Rapport du Président du Conseil d'Administration à l'Assemblée Générale Ordinaire sur la reddition de comptes**
 - 1.3 Rapport des Commissaires aux Comptes**
 - 1.4 Rapport des Commissaires aux Comptes sur les états financiers IFRS**
- 2. Approbation des conventions règlementées visées aux articles 438 et suivants de l'Acte Uniforme de l'OHADA relatif au droit des sociétés commerciales et du GIE et à l'article 45 de la loi portant Règlementation Bancaire**
- 3. Affectation du résultat de l'exercice clos au 31 décembre 2022**
- 4. Distribution des dividendes**
- 5. Fixation des indemnités de fonction des Administrateurs**

Tout actionnaire, quel que soit le nombre d'actions qu'il possède, pourra participer personnellement à l'Assemblée Générale Ordinaire ou se faire représenter par un mandataire de son choix et/ou voter par correspondance. Les formulaires de pouvoir et de vote par correspondance sont tenus à la disposition des actionnaires au siège social de BOA SENEGAL SA.

Tous les documents afférents à cette Assemblée Générale seront, conformément aux dispositions de l'article 525 de l'Acte Uniforme de l'OHADA sur les Sociétés Commerciales et du GIE, tenus à la disposition des actionnaires au siège social de la Banque à compter du 14 mars 2023.

Pour le Conseil d'Administration
Le Président
M. Alioune NDOUR DIOUF

Le texte des projets de résolutions ci-dessous sera présenté à l'Assemblée Générale Ordinaire :

PREMIERE RESOLUTION

L'Assemblée Générale Ordinaire, après avoir entendu lecture du rapport de gestion du Conseil d'Administration, du Rapport du Président du Conseil d'Administration prévu à l'article 831-2 de de l'Acte Uniforme de l'OHADA relatif au droit des Sociétés Commerciales et du GIE et du Rapport Général des Commissaires aux Comptes approuve lesdits rapports.

L'Assemblée Générale Ordinaire approuve les comptes sociaux de la société arrêtés à la date du 31 décembre 2022 tels qu'ils lui ont été présentés, ainsi que les opérations traduites dans ces comptes ou mentionnées dans ces rapports.

Cet exercice 2022 se solde par un bénéfice net de **quinze milliards cinq cent quatre-vingt millions neuf cent soixante-six mille sept cent dix (15.580.966.710) de francs CFA**, après une dotation nette aux amortissements de **deux milliards quatre cent quarante-trois millions deux cent deux mille trois cent quarante (2.443.202.340) de francs CFA**, une dotation aux provisions de **six milliards quatre-vingt et un millions trois cent quatre-vingt-cinq mille cinq cent quinze (6.081.385.515) francs CFA** et le paiement de l'impôt sur les bénéfices de **cent trente-huit millions neuf cent quarante et un mille cinq cent soixante-cinq (138.941.565) de francs CFA**.

En conséquence, l'Assemblée Générale Ordinaire donne quitus à tous les membres du Conseil d'Administration pour leur gestion et pour tous les actes accomplis par eux au cours de l'exercice clos le 31 décembre 2022.

Elle donne également bonne et valable décharge aux Commissaires aux comptes pour l'exécution de leur mandat au cours du même exercice.

DEUXIEME RESOLUTION

L'assemblée Générale Ordinaire, après avoir entendu lecture du rapport général des Commissaires aux Comptes, sur les états financiers de l'exercice clos le 31 décembre 2022 établis selon les normes IFRS, et statuant sur ce rapport, approuve sans réserve lesdits états financiers.

TROISIEME RESOLUTION

En outre, l'Assemblée Générale Ordinaire, après avoir entendu lecture du rapport spécial des Commissaires aux Comptes, sur les conventions visées par la loi 2008-26 du 28 juillet 2008 portant sur la Réglementation Bancaire au Sénégal et par les articles 438 et suivants de l'Acte Uniforme de l'OHADA relatif au droit des Sociétés Commerciales et du GIE, et statuant sur ce rapport, approuve sans réserve chacune des conventions qui y sont mentionnées.

Elle donne également bonne et valable décharge aux Commissaires aux comptes pour l'exécution de leur mandat au cours du même exercice.

QUATRIEME RESOLUTION

L'Assemblée Générale Ordinaire, après en avoir délibéré, approuve les propositions du Conseil d'Administration sur l'affectation du bénéfice distribuable :

Bénéfice net de l'exercice	:	15 580 966 710
Report à nouveau antérieur positif	:	14 796 022 784
Total à répartir	:	30 376 989 494
Réserve légale (15% du bénéfice net)	:	2 337 145 007
Réserve facultative (0% du bénéfice net)	:	-
Dividendes (32% du bénéfice net)	:	5 000 000 000
Report à nouveau	:	23 039 844 487
Total réparti	:	30 376 989 494

CINQUIEME RESOLUTION

En application de la précédente résolution, l'Assemblée Générale Ordinaire décide que, après règlement à l'Etat de l'Impôt sur le Revenu des Valeurs Mobilières (IRVM) au taux de dix pour cent (10%) sur le dividende brut, il sera effectivement versé aux actionnaires un dividende net correspondant à une rémunération de **cent quatre-vingt-sept virgule cinq (187,5) F CFA** par action de mille (1 000) F CFA.

La mise en paiement de ce dividende interviendra à compter du **1^{er} juin 2023** auprès des Sociétés de Gestion et d'Intermédiation domiciliataires des titres.

SIXIEME RESOLUTION

L'Assemblée Générale Ordinaire, sur proposition du Conseil d'Administration, décide de fixer le montant des indemnités de fonction allouées aux Administrateurs à la somme globale et forfaitaire de **quarante-trois millions deux cent quatre-vingt-treize mille cent soixante-deux (43.293.162) de francs CFA** au titre de l'exercice 2023.

Le Conseil d'Administration répartira librement ces indemnités entre ses membres.

SEPTIEME RESOLUTION

L'Assemblée Générale confère tous pouvoirs au porteur d'un original, d'un extrait ou d'une copie, du présent procès-verbal constatant ses délibérations à l'effet d'accomplir toutes formalités de dépôts et de publication prévues par la loi.

BULLETIN OFFICIEL

OPCVM: FONDS COMMUNS DE PLACEMENT ET SOCIÉTÉS D'INVESTISSEMENT A CAPITAL VARIABLE



lundi 20 mars 2023

Sociétés de gestion	Dépositaire	OPCVM	Catégorie	Origine	Valeur Liquidative				Variation				
					Précédente		Actuelle		Date	%	Précédent		
					Valeur	Date	Valeur	Date					
QUOTIDIENNES													
AFRICABOURSE ASSET MANAGEMENT	AFRICABOURSE SA	FCP AAM CAPITAL SUR	M	5 000	8 033,09	10/03/2023	ND	ND	10/10/2012	-	-		
		FCP AAM EPARGNE CROISSANCE	D	5 000	7 887,06	10/03/2023	ND	ND	19/11/2012	-	-		
		FCP AAM OBLIGATIS	OATC	5 000	8 704,21	10/03/2023	ND	ND	12/09/2012	-	-		
AFRICAM SA	SBIF	FCP AAM EPARGNE ACTION	A	5 000	5 686,79	10/03/2023	ND	ND	16/01/2017	-	-		
		FCP EXPANSIO	D	5 000	9 721,36	16/03/2023	9 694,76	17/03/2023	01/01/2013	93,90%	-0,27%		
		FCP SECURITAS	OMLT	5 000	7 345,54	16/03/2023	7 344,91	17/03/2023	01/01/2013	46,90%	-0,01%		
AFRICAIN DE GESTION D'ACTIFS	SGI AGI	FCP VALORIS	A	5 000	8 644,18	16/03/2023	8 611,22	17/03/2023	01/01/2013	72,22%	-0,38%		
		FCP CAPITAL PLUS	D	1 000	1 270,83	21/02/2023	ND	ND	11/03/2019	-	-		
ATLANTIC ASSET MANAGEMENT	ATLANTIQUE FINANCE	FCP CONFORT PLUS	OMLT	1 000	1 256,17	21/02/2023	ND	ND	11/03/2019	-	-		
		FCP ATLANTIQUE CROISSANCE	D	5 000	5 076,24	16/03/2023	ND	ND	30/05/2015	-	-		
		FCP ATLANTIQUE LIQUIDITE	OCT	5 000	5 920,12	16/03/2023	ND	ND	12/07/2019	-	-		
		FCP ATLANTIQUE ACTIONS	A	5 000	7 023,63	16/03/2023	ND	ND	25/10/2019	-	-		
		FCP ATLANTIQUE SERENITE	OMLT	5 000	6 177,70	16/03/2023	ND	ND	12/07/2019	-	-		
		FCP ATLANTIQUE HORIZON	D	5 000	6 933,65	16/03/2023	ND	ND	25/10/2019	-	-		
BNI GESTION	BNI FINANCES	FCP ATLANTIQUE SECURITE	OMLT	5 000	6 528,95	16/03/2023	ND	ND	30/05/2015	-	-		
		FCP CAPITAL CROISSANCE	D	10 000	ND	26/01/2023	ND	27/01/2023	-	-			
		OBLIG SECURITE	OMLT	10 000	9 703,00	27/01/2023	ND	ND	06/06/2014	-	-		
BOA ASSET MANAGEMENT	BOA CAPITAL SECURITIES	FCP DYNAMIC SAVINGS	A	10 000	ND	26/01/2023	ND	27/01/2023	-	-			
		FCP Emergence	D	5 000	7 315,14	14/03/2023	ND	ND	Feb. 2010	-	-		
BRM ASSET MANAGEMENT	BRM	FCP Tresos Monea	OCT	25 000 000	36 912 475,36	14/03/2023	ND	ND	Dec. 2013	-	-		
		FCP "BRM DYNAMIQUE"	D	10 000	12 923,13	08/09/2014	ND	ND	12/03/2009	-	-		
CGF GESTION	CGF BOURSE	FCP "BRM OBLIGATAIRE"	D	10 000	12 057,50	17/10/2014	ND	ND	12/03/2009	-	-		
		FCP ACTIONS PHARMACIE	D	1 000	1 019,69	16/03/2023	1 019,34	17/03/2023	25/07/14	1,93%	-0,03%		
		FCP AL BARAKA	A	1 000	1 149,18	16/03/2023	1 147,32	17/03/2023	01/03/17	14,73%	-0,16%		
		FCP AL BARAKA 2	D	1 000	1 166,58	16/03/2023	1 166,28	17/03/2023	25/01/18	16,63%	-0,03%		
		FCP ASSUR SENEGAL	D	100 000	1 210 560,73	16/03/2023	1 209 874,26	17/03/2023	06/07/14	20,99%	-0,06%		
		FCP PLACEMENT AVANTAGE	D	1 000	1 551,12	16/03/2023	1 551,15	17/03/2023	29/03/13	55,11%	0,00%		
		FCP PLACEMENT CROISSANCE	A	1 000	1 331,94	16/03/2023	1 330,91	17/03/2023	29/03/13	33,09%	-0,08%		
		FCP POSTEFINANCES HORIZON	D	1 000	1 890,04	16/03/2023	1 890,20	17/03/2023	27/06/09	89,02%	0,01%		
		FCP PLACEMENT QUIETUDE	OMLT	1 000	1 563,37	16/03/2023	1 563,57	17/03/2023	29/03/13	56,36%	0,01%		
		FCP LIQUIDITE-OPTIMUM	OMLT	10 000	12 136,53	16/03/2023	12 136,85	17/03/2023	01/10/17	21,37%	0,003%		
		FCP BNDE VALEURS	A	1 000	1 165,77	16/03/2023	1 164,87	17/03/2023	02/09/16	16,49%	-0,077%		
		CORIS ASSET MANAGEMENT	CORIS BOURSE	FCP CORIS ACTIONS	A	5 000	6 737,05	16/03/2023	6 729,95	17/03/2023	11/11/2014	34,60%	-0,11%
				FCP ASSURANCES	OCT	5 000	5 456,55	16/03/2023	5 456,90	17/03/2023	22/11/2019	9,14%	0,01%
FCP CORIS PERFORMANCE	D			5 000	7 093,57	16/03/2023	7 088,28	17/03/2023	11/11/2014	41,77%	-0,07%		
NSIA AM	UBA CI	NSIA FONDS DIVERSIFIE	D	5 000	5 602,31	16/03/2023	5 602,70	17/03/2023	03/12/2018	12,05%	0,01%		
		AUREORE OPPORTUNITES	A	5 000	5 945,00	16/03/2023	5 931,12	17/03/2023	08/09/2019	18,62%	-0,23%		
OAM S.A	SGI TOGO	AUREORE SECURITE	OMLT	5 000	5 386,79	16/03/2023	5 386,84	17/03/2023	03/09/2021	7,74%	0,00%		
		NSIA ASSURANCES OPTIMUM	D	1 000 000	992 723,73	16/03/2023	992 365,27	17/03/2023	30/09/2021	-0,76%	-0,04%		
		FCP-1 OPTI PLACEMENT	A	5 000	16 176,11	16/03/2023	16 170,99	17/03/2023	01/02/2002	223,42%	-0,03%		
SOGESPAR	SOGEBOURSE	FCP-2 OPTI REVENU	OMLT	5 000	8 321,44	16/03/2023	8 348,45	17/03/2023	01/02/2002	66,97%	0,32%		
		FCP-3 OPTI CAPITAL	D	5 000	19 286,90	16/03/2023	19 361,30	17/03/2023	24/01/2003	287,23%	0,39%		
		FCP SOGAEVENIR	D	500	1 680,00	16/03/2023	1 681,00	17/03/2023	01/10/2002	236,20%	0,06%		
		FCP SOGEDEFI	D	4 888	3 985,00	16/03/2023	3 989,00	17/03/2023	23/12/2014	-18,39%	0,10%		
		FCP SOGEDYNAMIQUE	A	4 888	3 939,00	16/03/2023	3 946,00	17/03/2023	23/12/2014	-19,27%	0,18%		
		FCP SOGELIQUID	M	10 000 000	10 712 433,00	16/03/2023	10 713 611,00	17/03/2023	16/06/2020	7,14%	0,01%		
		FCP SOGEPRIVILLEGE	D	4 888	4 064,00	16/03/2023	4 063,00	17/03/2023	23/12/2014	-16,88%	-0,02%		
		FCP SOGESECURITE	OMLT	4 888	5 131,00	16/03/2023	5 131,00	17/03/2023	23/12/2014	4,97%	0,00%		
		FCP SOGEVALOR	A	1 000	3 437,00	16/03/2023	3 436,00	17/03/2023	04/06/2002	243,60%	-0,03%		
		FCP SOGA EPARGNE ACTIVE	D	10 000	11 126,57	16/03/2023	11 141,83	17/03/2023	28/10/2016	11,42%	0,14%		
SOAGA-SA	SGI-BOA CAPITAL SECURITIES	SICAV Abdou DIOUF	D	10 000 000	15 016 117,86	16/03/2023	15 016 966,41	17/03/2023	01/12/2003	50,17%	0,01%		
		FCP BOAD CAPITAL RETRAITE	OMLT	10 000	11 934,40	16/03/2023	11 935,95	17/03/2023	08/07/2020	19,36%	0,01%		
		FCP SOAGA EPARGNE OBLIGATIONS	OMLT	5 000	5 583,12	16/03/2023	5 583,83	17/03/2023	28/04/2021	11,68%	0,01%		
		FCP SOAGA EPARGNE ACTIONS	A	5 000	8 939,77	16/03/2023	8 939,77	17/03/2023	11/03/2020	78,80%	0,00%		
		FCP SOAGA EPARGNE SERENITE	OMLT	10 000	14 333,30	16/03/2023	14 335,28	17/03/2023	28/10/2016	43,35%	0,01%		
		FCP ENKO CAPITAL GARANTI	D	10 000	13 920,27	16/03/2023	13 928,76	17/03/2023	21/09/2020	39,29%	0,06%		
		FCP PATRIMOINE	OMLT	10 000	11 411,79	16/03/2023	11 413,13	17/03/2023	18/10/2020	14,13%	0,01%		
		FCP ENKO CAPITAL OBLIGATIONS	OMLT	10 000	10 484,35	16/03/2023	10 485,46	17/03/2023	16/03/2021	4,85%	0,01%		
		FCP SAPHIR DYNAMIQUE	D	5 000	5 624,83	16/03/2023	5 630,89	17/03/2023	28/08/2017	12,62%	0,11%		
		FCP SAPHIR QUIETUDE	OMLT	5 000	6 204,35	16/03/2023	6 205,31	17/03/2023	28/08/2017	24,11%	0,02%		
WAFI CAPITAL S.A.	SGI AGI BENIN	SICAV WAFI CAPITAL	D	10 000	8 466,83	19/09/2022	ND	ND	05/06/2020	-	-		
SGO MALI FINANCES	SGI MALI SA	FCP NYESIGUI	D	10 000	12 061,50	17/02/2023	ND	ND	01/07/2018	-	-		
HEBDOMADAIRES													
BNI GESTION	BNI FINANCES	FCP INITIATIVES SOLIDARITE	D	5 000	4 483,88	25/11/2022	4 324,20	30.12.2022	22/05/2013	-13,52%	-3,56%		
		FCPE SODEFOR	D	2 500	6 391,52	25/11/2022	6 401,09	30.12.2022	18/12/2009	156,04%	0,15%		
PhoenixAfrica Asset Management	Phoenix Capital Management	FCP PAM ACTIONS	D	10 000	12 350,43	23/02/2023	12 402,11	02/03/2023	13/12/2017	24,02%	0,42%		
		FCP PAM DIVERSIFIE EQUILIBRE	D	10 000	13 649,31	23/02/2023	13 669,13	02/03/2023	13/12/2017	36,69%	0,15%		
		FCP PAM DIVERSIFIE OBLIGATIONS	D	10 000	12 862,98	23/02/2023	12 863,85	02/03/2023	13/12/2017	28,64%	0,01%		
BOA ASSET MANAGEMENT	BOA CAPITAL SECURITIES	FCP Global Investors	D	25 000	29 281,22	03/03/2023	29 621,71	10/03/2023	Dec. 2012	18,49%	1,16%		
		FCP Boa Obligations	OMLT	10 000	12 315,15	03/03/2023	12 333,85	10/03/2023	Mars. 2017	23,34%	0,15%		
		FCP Boa Sécurité	OMLT	100 000	109 363,40	08/02/2023	109 461,86	07/03/2023	Mal. 2021	9,46%	0,09%		
		FCP Boa Actions	A	10 000	11 748,47	03/03/2023	11 883,50	10/03/2023	Juil. 2017	18,84%	1,15%		
		FCP Boa Rendement	OMLT	25 000 000	34 039 256,94	03/03/2023	34 080 715,02	10/03/2023	Dec. 2017	36,32%	0,12%		
CGF GESTION	CGF BOURSE	EVOLUTIS	D	5 000	4 134,66	10/03/2023	4 151,81	17/03/2023	16/12/2019	-16,96%	0,41%		
		FCPR SONATEL	D	1 000	2 083,36	05/09/2014	ND	ND	14/03/2011	-	-		
		FCPE FORCE PAD	D	1 000	7 154,20	10/03/2023	7 152,28	17/03/2023	19/02/2004	615,23%	-0,03%		
		FCPE SIMI GNESIGUI	D	1 000	1 497,54	08/03/2023	1 508,01	15/03/2023	25/02/2014	50,80%	0,70%		
		FCP EXPAT	OMLT	1 000	1 136,18	09/03/2023	1 139,14	16/03/2023	20/03/2019	13,91%	0,26%		
		FCP CAPITAL RETRAITE	D	1 000	1 143,80	08/03/2023	1 145,76	15/03/2023	20/03/2019	14,58%	0,17%		
		FCP RENTE PERPETUELLE	D	1 000	1 102,83	08/03/2023	1 104,00	15/03/2023	20/03/2019	10,40%	0,11%		
		FCP WALO	A	1 000	1 087,42	22/03/2021	1 091,92	29/03/2021	26/03/2019	9,19%	0,41%		
		FCP DJOLOF	OMLT	1 000	1 164,50	07/03/2023	1 165,83	14/03/2023	26/03/2019	16,58%	0,11%		
		FCP DIASPORA	D	1 000	1 154,21	07/03/2023	1 155,88	14/03/2023	19/03/2019	15,59%	0,14%		
		FCP IFC-BOAD	OMLT	100 000	128 142,17	13/03/2023	128 249,82	20/03/2023	01/01/2018	28,25%	0,08%		
		FCPE DP WORLD DAKAR	D	1 000	1 236,39	07/03/2023	1 238,47	14/03/2023	04/10/2016	23,85%	0,17%		
		EDC Asset Management	EDC Investment Corporation	FCP ECBANK UEMOA DIVERSIFIE	D	5 000	7 334,00	25/01/2023	7 384,00	01/02/2023	19/09/2007	47,68%	0,68%
FCP ECBANK UEMOA OBLIGATAIRE	OMLT			20 000	20 620,00	25/01/2023	20 635,00	01/02/2023	01/01/2018	3,17%	0,07%		
FCP ECBANK UEMOA RENDEMENT	OMLT			1 000 000	1 571 386,00	25/01/2023	1 587 943,00	01/02/2023	10/10/2007	58,79%	1,05%		
FCP ECBANK ACTIONS UEMOA	A			5 000	3 654,00	25/01/2023	3 709,00	01/02/2023					