BRVM 10	153,85
Variation Jour	0,22 %
Variation annuelle	0,22 %

BULLETIN OFFICIEL DE LA COTE

N° 1 — lundi 3 janvier 2022 — Site : www.brvm.org

BRVM Composite	202,08
Variation Jour	-0,10 %
Variation annuelle	-0,10 %

Evolution des indices

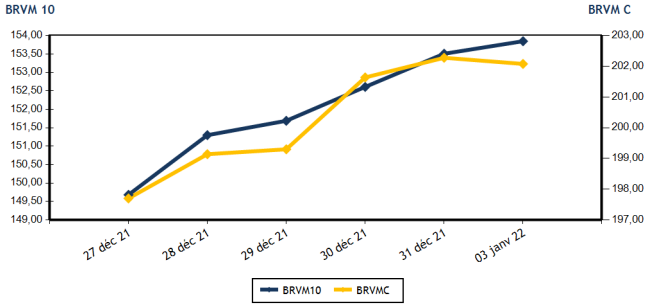

Volumes et valeurs transigés

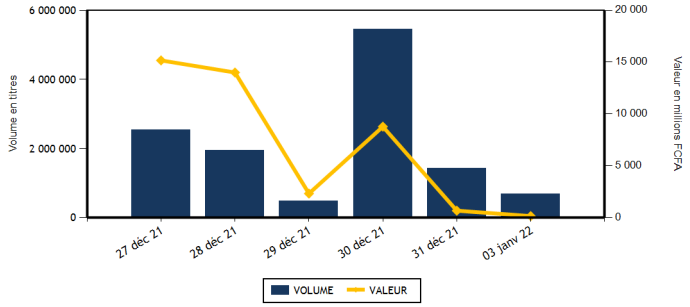

Actions	Niveau	Evol. Jour
Capitalisation boursière (FCFA)(Actions & Droits)	6 079 332 008 893	-0,10 %
Volume échangé (Actions & Droits)	685 897	-51,77 %
Valeur transigée (FCFA) (Actions & Droits)	110 928 026	-80,43 %
Nombre de titres transigés	41	-2,38 %
Nombre de titres en hausse	17	6,25 %
Nombre de titres en baisse	18	0,00 %
Nombre de titres inchangés	6	-25,00 %

Obligations	Niveau	Evol. Jour
Capitalisation boursière (FCFA)	7 242 883 086 097	-0,06 %
Volume échangé	4 506	-58,38 %
Valeur transigée (FCFA)	45 064 200	-59,10 %
Nombre de titres transigés	3	-81,25 %
Nombre de titres en hausse	1	-92,31 %
Nombre de titres en baisse	1	
Nombre de titres inchangés	1	-66,67 %

PLUS FORTES HAUSSES

Titres	Cours	Evol. Jour	Evol. annuelle
SICOR CI (SICC)	5 500	7,42 %	7,42 %
BOLLORE (SDSC)	2 760	7,39 %	7,39 %
AIR LIQUIDE CI (SIVC)	960	7,26 %	7,26 %
SAFCA CI (SAFC)	910	7,06 %	7,06 %
ECOBANK TRANS. INCORP. TG (ETIT)	19	5,56 %	5,56 %

PLUS FORTES BAISSES

Titres	Cours	Evol. Jour	Evol. annuelle
SOLIBRA CI (SLBC)	144 300	-7,50 %	-7,50 %
CFAO MOTORS CI (CFAC)	1 105	-7,14 %	-7,14 %
SMB CI (SMBC)	6 500	-5,80 %	-5,80 %
FILTISAC CI (FTSC)	1 600	-4,76 %	-4,76 %
SOCIETE IVOIRIENNE DE BANQUE (SIBC)	3 810	-4,39 %	-4,39 %

INDICES SECTORIELS

Base = 100 au 14 juin 1999	Nombre de sociétés	Valeur	Evol. Jour	Evol. annuelle	Volume	Valeur	PER moyen
BRVM - INDUSTRIE	12	106,31	-3,45 %	-3,45 %	8 460	14 204 195	22,01
BRVM - SERVICES PUBLICS	4	449,36	0,11 %	0,11 %	2 117	11 511 735	7,93
BRVM - FINANCES	15	77,92	1,02 %	1,02 %	665 552	66 628 186	14,30
BRVM - TRANSPORT	2	667,47	7,29 %	7,29 %	705	1 888 060	11,17
BRVM - AGRICULTURE	5	242,73	-0,24 %	-0,24 %	821	3 158 675	15,17
BRVM - DISTRIBUTION	7	392,40	-3,69 %	-3,69 %	8 217	13 519 175	25,28
BRVM - AUTRES SECTEURS	1	888,40	-1,37 %	-1,37 %	25	18 000	4,17
BRVM - PETITES CAPITALISATIONS	-	-	-	-	-	-	-

Indicateurs	1er et 2è Comp.	BRVM PC
PER moyen du marché	13,41	
Taux de rendement moyen du marché	6,05	
Taux de rentabilité moyen du marché	6,72	
Nombre de sociétés cotées	46	
Nombre de lignes obligataires	94	
Volume moyen annuel par séance	690 403,00	
Valeur moyenne annuelle par séance	155 992 226,00	

Indicateurs	1er et 2è Comp.	BRVM PC
Ratio moyen de liquidité	33,91	
Ratio moyen de satisfaction	43,23	
Ratio moyen de tendance	127,48	
Ratio moyen de couverture	78,44	
Taux de rotation moyen du marché	0,06	
Prime de risque du marché	1,56	
Nombre de SGI participantes	26	

Définitions

Volume moyen annuel par séance	*= Volume annuel échangé / nombre de séances*
Valeur moyenne annuelle par séance	*= Valeur annuelle échangée / nombre de séances*
Ratio moyen de liquidité	*= Moyenne des ratios de liquidité (Titres échangés / Volume des ordres de vente)*
Ratio moyen de satisfaction	*= Moyenne des ratios de satisfaction (Titres échangés / Volume des ordres d'achat)*
Ratio moyen de tendance	*= Moyenne des ratios de tendance (Volume des ordres d'achat / Volume des ordres de vente)*
Ratio moyen de couverture	*= Moyenne des ratios de couverture (Volume des ordres de vente / Volume des ordres d'achat)*
Taux moyen de rotation	*= moyenne des taux de rotation des actions cotées (volume transigé/capi flottante)*
PER moyen du marché	*= moyenne des PER des actions cotées ayant un PER positif*
Taux de rendement moyen	*= moyenne des taux de rendement des actions cotées ayant distribué un dividende*
Taux de rentabilité moyen	*= moyenne des taux de rentabilité des actions cotées*
Prime de risque du marché	*= (1 / le PER moyen du marché) - le taux de référence actuel des emprunts d'Etat*

BENIN
Chambre de Commerce et d'Industrie du Bénin
Avenue Charles de Gaulle Cotonou
01 BP 2885 Cotonou
Tél. : (229) 21 31 21 26
Fax : (229) 21 31 20 77

BURKINA FASO
Chambre de Commerce et d'Industrie du Burkina Faso
01 BP 502 Ouagadougou 01
Tél. : (226) 25 30 87 73
Fax : (226) 25 30 87 19

CÔTE D'IVOIRE
Bourse Régionale des Valeurs Mobilières
Plateau, 18 Avenue Joseph Anoma
01 BP 3802 Abidjan 01
Tél. : (225) 20 31 55 50
Fax : (225) 20 32 47 77

GUINEE-BISSAU
Chambre de Commerce, d'Industrie, d'Agriculture et des Services de Guinée-Bissau,
Avenue Pansau Na Isna
CP. 88 Bissau
Tél. : (245) 320 16 02 Fax : (245) 320 16 02

MALI
Immeuble SONAME, ACI 2000 Hamdallaye
B.P. E 1398 - Bamako
Tél. : (223) 44 90 18 10
Fax : (223) 44 90 18 11

NIGER
Chambre de Commerce, d'Industrie et d'Artisanat du Niger, Place de la concertation
BP 10 296 Niamey
Tél. : (227) 20 73 69 82
Fax : (227) 20 73 69 47

SENEGAL
7, rue Jean Mermoz
BP : 6896, Dakar - Plateau
Tél. : (221) 33 821 15 18
Fax : (221) 33 821 15 06

TOGO
4691, Boulevard G. GNASSINGBE Eyadema,
Immeuble SGI Togo
BP : 3282 Lomé
Tél. : (228) 22 61 23 18
Fax : (228) 22 26 23 41

BRVM - BOURSE REGIONALE DES VALEURS MOBILIERES
BRVM - Société Anonyme au capital de 3.062.040.000 CFA - RC : CI - ABJ - 1997 - B - 208435 - CC : 9819725 - E
Siège Social : Abidjan - CÔTE D'IVOIRE. Adresse : 18,Rue Joseph ANOMA (Rue des Banques) - Abidjan
Tél : +225 20 32 66 85 / 86, Fax : +225 20 32 66 84, Mail : brvm@brvm.org, Site Web : www.brvm.org

MARCHE DES ACTIONS

Symbole	Titre	Cours Précédent	Cours du jour Ouv.	Cours du jour Clôt.	Variation jour	Séance de cotation Volume	Séance de cotation Valeur	Cours Référence	Variation de l'année précédente	Dernier dividende payé Montant net	Dernier dividende payé Date	Rdt. Net	PER
SECTEUR - INDUSTRIE		**106,31**	**points**		**-3,45 %**								
CABC	SICABLE CI	1 015	1 090	1 020	0,49 %	468	498 360	1 020	0,49 %	133,00	2-août-21	13,04 %	5,18
FTSC	FILTISAC CI	1 680	1 650	1 600	-4,76 %	350	569 835	1 600	-4,76 %	235,00	30-juil.-21	14,69 %	6,35
NEIC	NEI-CEDA CI	625	615	605	-3,20 %	174	106 010	605	-3,20 %	9,00	28-juin-01		9,64
NTLC	NESTLE CI	4 605	4 670	4 670	1,41 %	95	438 450	4 670	1,41 %	363,67	30-juil.-21	7,79 %	4,93
SEMC	CROWN SIEM CI	765	750	755	-1,31 %	2 124	1 623 995	755	-1,31 %	14,40	28-déc.-21	1,91 %	25,82
SIVC	AIR LIQUIDE CI	895	895	960	7,26 %	1 289	1 162 485	960	7,26 %	63,00	29-sept.-17		
SLBC	SOLIBRA CI	156 000	144 300	144 300	-7,50 %	1	144 300	144 300	-7,50 %	2 736,00	3-août-21	1,90 %	13,56
SMBC	SMB CI	6 900	6 900	6 500	-5,80 %	108	720 480	6 500	-5,80 %	810,00	15-juil.-21	12,46 %	5,39
STBC	SITAB CI	6 180	6 060	6 060	-1,94 %	323	1 957 380	6 060	-1,94 %	436,12	2-juil.-21	7,20 %	12,74
TTRC	TRITURAF CI-Ste en Liquidation	490	SP	SP	0,00 %			490	0,00 %	1 440,00	19-juil.-02		
UNLC	UNILEVER CI	4 890	NC	NC	0,00 %			4 890	0,00 %	1 233,00	9-juil.-12		
UNXC	UNIWAX CI	2 000	2 050	2 040	2,00 %	3 528	6 982 900	2 040	2,00 %	18,00	16-juil.-21	0,88 %	114,48
TOTAL						8 460	14 204 195						22,01
SECTEUR - SERVICES PUBLICS		**449,36**	**points**		**0,11 %**								
CIEC	CIE CI	1 895	1 895	1 950	2,90 %	953	1 848 860	1 950	2,90 %	167,14	14-juil.-21	8,57 %	6,75
ONTBF	ONATEL BF	3 945	3 950	3 940	-0,13 %	597	2 355 605	3 940	-0,13 %	399,56	1-juin-21	10,14 %	8,63
SDCC	SODE CI	4 295	4 500	4 500	4,77 %	65	292 500	4 500	4,77 %	337,50	27-juil.-21	7,50 %	9,40
SNTS	SONATEL SN	13 975	13 975	13 950	-0,18 %	502	7 014 770	13 950	-0,18 %	1 225,00	17-mai-21	8,78 %	6,93
TOTAL						2 117	11 511 735						7,93
SECTEUR - FINANCES		**77,92**	**points**		**1,02 %**								
BICC	BICI CI	7 400	7 250	7 250	-2,03 %	5	36 250	7 250	-2,03 %	50,00	6-juil.-21	0,69 %	25,86
BOAB	BANK OF AFRICA BN	5 300	5 250	5 400	1,89 %	979	5 255 715	5 400	1,89 %	436,00	20-mai-21	8,07 %	8,23
BOABF	BANK OF AFRICA BF	6 200	6 100	6 200	0,00 %	385	2 351 500	6 200	0,00 %	370,00	3-mai-21	5,97 %	7,75
BOAC	BANK OF AFRICA CI	5 855	5 970	5 995	2,39 %	5 582	33 329 915	5 995	2,39 %	315,00	12-mai-21	5,25 %	8,43
BOAM	BANK OF AFRICA ML	1 485	1 480	1 485	0,00 %	2 083	3 093 155	1 485	0,00 %	271,00	15-mai-19		43,42
BOAN	BANK OF AFRICA NG	5 100	5 150	5 150	0,98 %	5	25 750	5 150	0,98 %	429,66	6-mai-21	8,34 %	9,02
BOAS	BANK OF AFRICA SENEGAL	2 350	2 350	2 350	0,00 %	255	599 700	2 350	0,00 %	161,01	1-juin-21	6,85 %	7,36
CBIBF	CORIS BANK INTERNATIONAL	10 500	NC	NC	0,00 %			10 500	0,00 %	406,00	6-juil.-21	3,87 %	9,78
ECOC	ECOBANK COTE D'IVOIRE	4 785	4 785	4 775	-0,21 %	465	2 220 775	4 775	-0,21 %	294,30	6-mai-21	6,16 %	8,76
ETIT	ECOBANK TRANS. INCORP. TG	18	19	19	5,56 %	651 139	12 371 641	19	5,56 %	1,21	28-avr.-17		6,36
NSBC	NSIA BANQUE COTE D'IVOIRE	6 185	6 185	6 000	-2,99 %	126	758 775	6 000	-2,99 %	77,69	27-juil.-20	1,29 %	20,61
ORGT	ORAGROUP TOGO	4 190	4 190	4 250	1,43 %	152	640 720	4 250	1,43 %	59,52	17-juil.-20	1,40 %	31,25
SAFC	SAFCA CI	850	830	910	7,06 %	3 684	3 163 590	910	7,06 %	23,04	29-juil.-11		
SGBC	SOCIETE GENERALE COTE D'IVOIRE	10 595	10 500	11 045	4,25 %	16	173 450	11 045	4,25 %	368,30	30-juin-21	3,33 %	7,09
SIBC	SOCIETE IVOIRIENNE DE BANQUE	3 985	3 990	3 810	-4,39 %	676	2 607 250	3 810	-4,39 %	360,00	23-juil.-21	9,45 %	6,30
TOTAL						665 552	66 628 186						14,30
SECTEUR - TRANSPORT		**667,47**	**points**		**7,29 %**								
SDSC	BOLLORE	2 570	2 570	2 760	7,39 %	705	1 888 060	2 760	7,39 %	100,00	11-août-21	3,62 %	11,17
SVOC	MOVIS CI	2 395	SP	SP	0,00 %			2 395	0,00 %	270,00	5-juil.-99		

TOTAL	705	1 888 060	11,17

MARCHE DES ACTIONS

Symbole	Titre	Cours Précédent	Cours du jour Ouv.	Cours du jour Clôt.	Variation jour	Séance de cotation Volume	Séance de cotation Valeur	Cours Référence	Variation de l'année précédente	Dernier dividende payé Montant net	Dernier dividende payé Date	Rdt. Net	PER
SECTEUR - AGRICULTURE		**242,73**	**points**		**-0,24 %**								
PALC	PALM CI	6 990	6 900	6 800	-2,72 %	32	220 100	6 800	-2,72 %	102,51	27-août-21	1,51 %	29,85
SCRC	SUCRIVOIRE	960	960	960	0,00 %	252	241 920	960	0,00 %	40,50	20-août-21	4,22 %	10,52
SICC	SICOR CI	5 120	5 120	5 500	7,42 %	3	15 740	5 500	7,42 %	1 919,00	25-sept.-00		3,34
SOGC	SOGB CI	5 000	5 090	5 085	1,70 %	534	2 680 915	5 085	1,70 %	250,00	15-juil.-21	4,92 %	14,35
SPHC	SAPH CI	5 195	NC	NC	0,00 %			5 195	0,00 %	132,30	24-août-21	2,55 %	17,78
TOTAL						821	3 158 675						15,17
SECTEUR - DISTRIBUTION		**392,40**	**points**		**-3,69 %**								
ABJC	SERVAIR ABIDJAN CI	1 750	1 750	1 740	-0,57 %	139	241 250	1 740	-0,57 %	164,96	30-sept.-19		
BNBC	BERNABE CI	2 175	2 190	2 190	0,69 %	150	322 900	2 190	0,69 %	45,00	19-juil.-19		23,03
CFAC	CFAO MOTORS CI	1 190	1 190	1 105	-7,14 %	3 140	3 471 485	1 105	-7,14 %	22,15	15-juil.-21	2,00 %	53,03
PRSC	TRACTAFRIC MOTORS CI	4 200	4 200	4 200	0,00 %	75	315 000	4 200	0,00 %	162,90	2-sept.-21	3,88 %	23,08
SHEC	VIVO ENERGY CI	860	860	860	0,00 %	122	104 760	860	0,00 %	63,90	26-nov.-20	7,43 %	
TTLC	TOTAL CI	2 100	2 100	2 050	-2,38 %	1 080	2 222 350	2 050	-2,38 %	109,31	27-sept.-21	5,33 %	16,88
TTLS	TOTAL SN	1 975	2 000	1 930	-2,28 %	3 511	6 841 430	1 930	-2,28 %	223,60	30-juil.-21	11,59 %	10,37
TOTAL						8 217	13 519 175						25,28
AUTRES SECTEURS		**888,40**	**points**		**-1,37 %**								
STAC	SETAO CI	730	720	720	-1,37 %	25	18 000	720	-1,37 %	66,15	16-juil.-21	9,19 %	4,17
TOTAL						25	18 000						4,17
TOTAL - Marché des actions						685 897	110 928 026						

MARCHE DES DROITS

Symbole	Titre	Cours Précédent	Cours du jour Ouv.	Cours du jour Clôt.	Variation jour	Séance de cotation Volume	Séance de cotation Valeur	Cours Référence	Variation depuis l'origine	Parité	Periode de négociation Début	Periode de négociation fin
TOTAL												
TOTAL - Marché des droits												

TROISIEME COMPARTIMENT - BRVM PETITES CAPITALISATIONS

Symbole	Titre	Cours Précédent	Cours du jour Ouv.	Cours du jour Clôt.	Variation jour	Séance de cotation Volume	Séance de cotation Valeur	Cours Référence	Variation depuis l'origine		
TOTAL											
TOTAL - 3ème Compartiment - BRVM PC											

Légende:
(d) Ex-dividende (d) Variation par rapport au cours de référence
Cours du jour: Ouv.: Ouverture **Clôt.:** Clôture **Moy.:** Moyen
Mentions : NC: Non Coté **Ex-c:** Ex-coupon **Ex-d:** Ex-droit **SP:** Suspendu **Val-T:** Valeur Théorique
PER = Cours / BNPA selon les données disponibles **Rdt. Net:** Rendement net (DNPA / Cours)
Comp.: 1 - Premier Compartiment 2 - Second Compartiment 3 - Compartiment de croissance
Ratio de liquidité = Titres échangés / Volume des ordres de vente
: Progression de l'indice sectoriel : Stabilité de l'indice sectoriel : Recul de l'indice sectorie

MARCHE DES OBLIGATIONS

Symbole	Titre	Valeur nominale	Cours Précédent	Cours du jour	Cours Référence	Séance de cotation Volume	Séance de cotation Valeur	Coupon couru	Coupon d'intérêt Période	Coupon d'intérêt Montant net	Coupon d'intérêt Eché.	Type Amort
OBLIGATIONS D'ETAT												
EOM.O1	ETAT DU MALI 6.20% 2016-2023	3 332	3 565	NC	3 565.24			127,35	A	206,58	23-mai-22	ACD
EOM.O2	Etat du Mali 6.50% 2017-2024	6 000	6 000	NC	6 000			275,67	A	390,00	20-avr.-22	AC
EOM.O3	ETAT DU MALI 6,50 % 2018-2025	8 000	8 000	NC	8 000			160,27	A	650,00	5-oct.-22	AC
EOM.O4	ETAT DU MALI 6,50% 2019-2027	10 000	10 000	NC	10 000			311,64	A	650,00	12-juil.-22	AC
EOM.O5	ETAT DU MALI 6,50% 2020-2028	10 000	10 500	10 000	10 000	300	3 000 000	502,19	A	650,00	27-mars-22	ACD
EOM.O6	ETAT DU MALI 6,50% 2020-2027	10 000	10 600	NC	10 600			60,55	A	650,00	30-nov.-22	AC
EOM.O7	ETAT DU MALI 6.50% 2021-2031	10 000	10 600	NC	10 600			466,58	A	650,00	16-avr.-22	AC
EOS.O5	ETAT SENEGAL 6.50% 2013-2023	10 000	10 500	NC	10 500			279,08	S	325,00	29-janv.-22	ACD
EOS.O7	ETAT SENEGAL 6.30% 2015-2025	10 000	10 500	NC	10 500			67,32	S	312,41	25-mai-22	ACD
TPBF.O10	TPBF 6,50% 2020 - 2028	10 000	10 300	NC	10 300			188,54	S	325,00	20-mars-22	ACD
TPBF.O11	TPBF 6,50 % 2020-2028	10 000	10 000	NC	10 000			314,40	S	325,00	9-janv.-22	ACD
TPBF.O12	TPBF 6.50% 2021-2031	10 000	10 600	10 700	10 700	1 305	13 053 500	179,56	S	325,00	25-mars-22	ACD
TPBF.O13	TPBF 6,50 % 2021 - 2031	10 000	10 500	NC	10 500			319,70	S	325,00	6-janv.-22	ACD
TPBF.O4	TPBF 6.50% 2017-2027	10 000	10 000	NC	10 000			277,81	S	327,67	31-janv.-22	ACD
TPBF.O5	TPBF 6,50% 2017-2024	10 000	10 700	NC	10 700			8,93	S	325,00	29-juin-22	ACD
TPBF.O6	TPBF 6.50% 2018-2025	10 000	10 500	NC	10 500			47,23	S	324,11	22-juin-22	ACD
TPBF.O7	TPBF 6,50% 2018- 2025	10 000	10 500	NC	10 500			87,98	S	325,00	15-mai-22	AC
TPBF.O8	TPBF 6,50% 2019-2027	10 000	10 000	NC	10 000			103,29	S	322,33	6-mai-22	ACD
TPBF.O9	TPBF 6,50% 2019 - 2027	10 000	10 700	NC	10 700			155,36	S	325,00	8-avr.-22	ACD
TPBJ.O3	TPBJ 6,50% 2020-2028	10 000	10 000	NC	10 000			233,29	A	650,00	25-août-22	AC
TPCI.O16	TPCI 6.55% 2014-2022	10 000	10 000	NC	10 000			409,15	A	655,00	20-mai-22	ACD
TPCI.O17	TPCI 3% 2014-2024	10 000	10 000	NC	10 000			12,36	S	150,00	19-juin-22	ACD
TPCI.O19	TPCI 5.99% 2015-2025	10 000	10 000	NC	10 000			384,02	A	599,00	14-mai-22	ACD
TPCI.O20	TPCI 5.85% 2015-2022	10 000	10 000	NC	10 000			144,64	S	292,50	5-avr.-22	ACD
TPCI.O21	TPCI 6% 2016-2028	10 000	10 500	NC	10 500			443,84	A	600,00	8-avr.-22	ACD
TPCI.O22	TPCI 5.90% 2016 - 2026	10 000	10 000	NC	10 000			326,52	A	590,00	15-juin-22	ACD
TPCI.O23	TPCI 5.90% 2016-2026	10 000	10 215	NC	10 215			75,97	A	590,00	17-nov.-22	ACD
TPCI.O24	TPCI 6.25% 2017-2029	10 000	10 500	NC	10 500			163,12	S	312,50	31-mars-22	ACD
TPCI.O25	TPCI 5,95% 2017-2024 A	10 000	10 000	NC	10 000			116,06	S	297,50	24-avr.-22	ACD
TPCI.O26	TPCI 5,95% 2017-2024 B	10 000	10 050	NC	10 050			88,76	S	297,50	10-mai-22	ACD
TPCI.O27	TPCI 6% 2017-2025	10 000	10 250	NC	10 250			8,24	S	300,00	29-juin-22	ACD
TPCI.O28	TPCI 6% 2018 - 2026	10 000	10 500	NC	10 500			253,15	A	600,00	2-août-22	ACD
TPCI.O29	TPCI 6% 2018-2026	10 000	10 000	NC	10 000			124,93	A	600,00	19-oct.-22	ACD
TPCI.O30	TPCI 5,95% 2018-2025	8 000	8 216	NC	8 216			27,39	S	237,35	13-juin-22	ACD
TPCI.O31	TPCI 5,75% 2019 - 2026	10 000	10 230	NC	10 230			310,34	A	575,00	20-juin-22	ACD
TPCI.O32	TPCI 2,23% 2019-2026	10 000		NC				361,08	A	669,00	20-juin-22	ACD
TPCI.O33	TPCI 5.75% 2019-2026	10 000	10 500	NC	10 500			455,27	A	575,00	20-mars-22	ACD
TPCI.O34	TPCI 6% 2019-2029	10 000	10 000	NC	10 000			475,07	A	600,00	20-mars-22	ACD
TPCI.O35	TPCI 5,75% 2019 -2026	10 000	10 000	NC	10 000			277,26	A	575,00	11-juil.-22	ACD
TPCI.O36	TPCI 5,75% 2019- 2026	10 000	10 180	NC	10 180			212,67	A	575,00	21-août-22	ACD
TPCI.O37	TPCI 5,80% 2019-2026	10 000	10 265	NC	10 265			47,67	A	580,00	4-déc.-22	ACD
TPCI.O38	TPCI 5,75% 2019-2026	10 000	10 300	NC	10 300			47,26	A	575,00	4-déc.-22	ACD
TPCI.O39	TPCI 5,75% 2019 - 2026	10 000	10 700	NC	10 700			122,88	A	575,00	17-oct.-22	ACD
TPCI.O40	TPCI 5,75% 2019-2026	10 000	10 100	NC	10 100			563,97	A	575,00	10-janv.-22	ACD
TPCI.O41	TPCI 5,80% 2020-2027	10 000	10 700	NC	10 700			491,01	A	580,00	28-févr.-22	ACD
TPCI.O42	TPCI 5,90% 2020-2030	10 000	10 500	NC	10 500			499,48	A	590,00	28-févr.-22	ACD
TPCI.O43	TPCI 5,90% 2020 - 2030	10 000	10 500	NC	10 500			412,19	A	590,00	23-avr.-22	ACD
TPCI.O44	TPCI 5,80% 2020 - 2027	10 000	10 075	NC	10 075			405,21	A	580,00	23-avr.-22	ACD
TPCI.O45	TPCI 5,80% 2020 -2027	10 000	10 000	NC	10 000			319,40	A	580,00	16-juin-22	ACD
TPCI.O46	TPCI 5,90% 2020 - 2030	10 000	10 500	NC	10 500			324,90	A	590,00	16-juin-22	ACD
TPCI.O47	TPCI 5,80% 2020 - 2027	10 000	10 250	NC	10 250			319,40	A	580,00	16-juin-22	ACD
TPCI.O48	TPCI 5,80% 2020- 2027	10 000	10 000	NC	10 000			251,07	A	580,00	29-juil.-22	ACD
TPCI.O49	TPCI 5,90% 2020- 2030	10 000	10 085	NC	10 085			255,40	A	590,00	29-juil.-22	ACD
TPCI.O50	TPCI 5,90% 2020-2030	10 000	10 000	NC	10 000			206,90	A	590,00	28-août-22	ACD
TPCI.O51	TPCI 5,80% 2020-2027	10 000	10 150	NC	10 150			147,78	A	580,00	2-oct.-22	ACD
TPCI.O52	TPCI 5,90 % 2020-2030	10 000	10 500	NC	10 500			150,33	A	590,00	2-oct.-22	ACD
TPCI.O53	TPCI 5,80% 2020-2027	10 000	10 600	NC	10 600			106,47	A	580,00	28-oct.-22	ACD
TPCI.O54	TPCI 5,90% 2020-2030	10 000	10 300	NC	10 300			108,30	A	590,00	28-oct.-22	ACD
TPCI.O55	TPCI 5,80% 2020 -2027	10 000	10 500	NC	10 500			15,89	A	580,00	24-déc.-22	ACD
TPCI.O56	TPCI 5,90% 2020- 2030	10 000	10 700	NC	10 700			16,16	A	590,00	24-déc.-22	ACD

TPCI.O57	TPCI 5,80% 2020-2027		10 000	10 000	NC	10 000			649,92	A	580,00	20-nov.-21	ACD
TPCI.O58	TPCI 5,80% 2021-2028		10 000	10 500	NC	10 500			476,71	A	580,00	9-mars-22	ACD
TPCI.O59	TPCI 5,90% 2021-2031		10 000	10 500	NC	10 500			484,93	A	590,00	9-mars-22	ACD
TPCI.O60	TPCI 5,80% 2021-2028		10 000	10 000	NC	10 000			373,42	A	580,00	13-mai-22	ACD
TPCI.O61	TPCI 5,90% 2021-2031		10 000	10 050	NC	10 050			379,86	A	590,00	13-mai-22	ACD
TPCI.O62	TPCI 5,80 % 2021 -2028		10 000	10 400	NC	10 400			297,15	A	580,00	30-juin-22	ACD
TPCI.O63	TPCI 5,90% 2021 -2031		10 000	10 000	NC	10 000			244,54	A	590,00	30-juin-22	ACD
TPCI.O64	TPCI 5,80 % 2021 - 2028		10 000	10 240	NC	10 240			222,47	A	580,00	16-août-22	ACD
TPCI.O65	TPCI 5,90% 2021-2031		10 000	10 500	NC	10 500			153,56	A	590,00	30-sept.-22	ACD
TPCI.O66	TPCI 5,90% 2021-2031		10 000	10 000	NC	10 000			95,37	A	590,00	5-nov.-22	ACD
TPNE.O1	TRESOR PUBLIC DU NIGER 6,50% 2019-2026		10 000	10 700	NC	10 700			500,41	A	650,00	28-mars-22	ACD
TPNE.O2	TRESOR PUBLIC DU NIGER 6,50% 2019 - 2026		10 000	10 600	NC	10 600			276,03	A	650,00	1-août-22	ACD
TPNE.O3	TRESOR PUBLIC DU NIGER 6,5% 2020-2027		10 000	10 700	NC	10 700			277,81	A	650,00	31-juil.-22	ACD
TPNE.O4	TRESOR PUBLIC DU NIGER 6,30% 2021-2031		10 000	10 500	NC	10 500			227,84	A	630,00	24-août-22	ACD
TOTAL							1 605	16 053 500					
OBLIGATIONS REGIONALES													
BIDC.O4	BIDC-EBID 6.10% 2017-2027		7 500	8 025	NC	8 025			251,94	A	457,50	16-juin-22	ACD
BIDC.O5	BIDC-EBID 6,40% 2019-2026		10 000	10 700	10 700	10 700	2 901	29 010 700	304,35	S	320,00	12-janv.-22	ACD
BIDC.O6	BIDC-EBID 6,50 % 2021-2028		10 000	10 500	NC	10 500			81,92	S	322,33	18-mai-22	ACD
CRRH.O1	CRRH-UEMOA 6.10% 2012-2022		10 000	9 925	NC	9 925			237,04	S	305,00	13-févr.-22	AC
CRRH.O2	CRRH-UEMOA 6.10% 2012-2024		10 000	10 000	NC	10 000			142,05	S	305,00	17-juil.-22	AC
CRRH.O3	CRRH-UEMOA 6% 2013-2023		10 000	10 000	NC	10 000			113,74	S	300,00	26-avr.-22	AC
CRRH.O4	CRRH-UEMOA 6% 2014-2024		10 000	9 975	NC	9 975			6,59	S	300,00	30-juin-22	AC
CRRH.O5	CRRH-UEMOA 5.85% 2015-2025	(*)	10 000	10 100	NC	10 100			288,52	S	290,10	4-janv.-22	AC
CRRH.O6	CRRH-UEMOA 5.85% 2016-2026	(*)	10 000	10 230	NC	10 230			292,50	S	292,50	3-janv.-22	ACD
CRRH.O7	CRRH-UEMOA 5.95% 2017-2029		6 667	6 667	NC	6 667			51,50	S	198,33	17-mai-22	AC
CRRH.O8	CRRH-UEMOA 5.95% 2018-2030		7 500	7 482	NC	7 482			15,94	S	223,13	21-juin-22	AC
CRRH.O9	CRRH-UEMOA 6.05% 2018-2033		8 000	8 000	NC	8 000			17,29	S	242,00	21-juin-22	AC
TOTAL							2 901	29 010 700					
OBLIGATIONS PRIVEES													
BHSN.O1	DIASPORA BONDS BHS 6,25% 2019-		10 000	10 700	NC	10 700			298,14	S	309,93	10-janv.-22	ACD
FNSBC.O1	FCTC NSIA BANQUE 7 % 2020-2025		7 222	7 222	NC	7 222.22			24,77	T	123,86	16-mars-22	ACD
PADS.O3	PAD 6,60% 2020-2027		10 000	10 050	NC	10 050			137,80	S	330,00	19-avr.-22	ACD
SNLC.O1	SENELEC 6,50% 2018-2025		7 000	7 490	NC	7 490			123,18	S	227,50	27-mars-22	AC
SNTS.O2	SONATEL 6,50% 2020-2027		10 000	10 700	NC	10 700			286,34	S	308,11	16-janv.-22	ACD
TOTAL							0	0					
SUKUK ET TITRES ASSIMILES													
SUKCI.S2	SUKUK CI 5.75% 2016-2023		10 000	10 500	NC	10 500			188,47	S	289,10	7-mars-22	ACD
SUKSN.S2	SUKUK SN 6% 2016-2026		10 000	10 500	NC	10 500			268,33	S	306,67	26-janv.-22	ACD
SUKTG.S1	SUKUK TG 6.5% 2016-2026		10 000	10 500	NC	10 500			285,55	S	377,99	17-févr.-22	ACD
TOTAL							0	0					
TOTAL - Marché des obligations							4 506	45 064 200					

Légende :
(#) (*) Ex-Coupon couru (##)Cours de référence amorti / Coupon couru Ex-c (#)Ex-marge de profits
Cours du jour: **Ouv.**: Ouverture **Clôt.**: Clôture **Moy.**: Moyen
Type Amort: Type d'Amortissement **IF**: In Fine **AC**: Amortissement Constant **AD**: Amortissement Dégressif **ACD**: Amortissement Constant Différé
Période: Périodicité de paiement des coupons **A**: Annuelle **S**: Semestrielle **T**: Trimestrielle
Eché.: Échéance de paiement des intérêts
Mentions: **NC**: Non Coté **Ex-c**: Ex-coupon ou Ex-droit **SP**: Suspendu

INFORMATIONS

OPERATIONS EN COURS

Emetteur	Opération

AVIS

Entité	N°	Nature	Objet
BRVM	001-2022	Nouvelle composition de l'indice BRVM 10	Nouvelle composition de l'indice BRVM 10

COMMUNIQUES

Emetteur	N°	Nature	Objet

QUANTITES RESIDUELLES

MARCHE DES ACTIONS

Symbole	Titre	Quantité résiduelle à l'achat	Cours Achat	/	Cours Vente	Quantité résiduelle à la vente	Cours de Référence
ABJC	SERVAIR ABIDJAN CI	63	1,700	/	1,740	87	1 740
BICC	BICI CI			/	7,250	305	7 250
BNBC	BERNABE CI			/	2,190	3 612	2 190
BOAB	BANK OF AFRICA BN	2	5,305	/	5,400	2 464	5 400
BOABF	BANK OF AFRICA BF	775	6,200	/	6,300	3	6 200
BOAC	BANK OF AFRICA CI	95	5,420	/	5,995	95	5 995
BOAM	BANK OF AFRICA ML	898	1,485	/	1,500	200	1 485
BOAN	BANK OF AFRICA NG	15	5,110	/	5,150	1 322	5 150
BOAS	BANK OF AFRICA SENEGAL	2 446	2,300	/	2,350	86	2 350
CABC	SICABLE CI	4 194	1,020	/	1,090	50	1 020
CBIBF	CORIS BANK INTERNATIONAL			/	10,400	5	10 500
CFAC	CFAO MOTORS CI			/	Marché	40	1 105
CIEC	CIE CI	10	1,925	/	1,950	644	1 950
ECOC	ECOBANK COTE D"IVOIRE	1	4,700	/	4,775	110	4 775
ETIT	ECOBANK TRANS. INCORP. TG	407 176	18	/	19	214 818	19
FTSC	FILTISAC CI	45	1,600	/	1,650	1 806	1 600
NEIC	NEI-CEDA CI	207	585	/	605	2 036	605
NSBC	NSIA BANQUE COTE D'IVOIRE			/	6,000	469	6 000
NTLC	NESTLE CI	2	4,610	/	4,670	1 420	4 670
ONTBF	ONATEL BF	130	3,860	/	3,940	3 088	3 940
ORGT	ORAGROUP TOGO	500	3,900	/	4,250	2 397	4 250
PALC	PALM CI	119	6,725	/	6,800	42	6 800
PRSC	TRACTAFRIC MOTORS CI			/	4,200	1 135	4 200
SAFC	SAFCA CI	607	790	/	910	25	910
SCRC	SUCRIVOIRE	280	930	/	960	1 457	960
SDCC	SODE CI	96	4,175	/	4,500	250	4 500
SDSC	BOLLORE	50	2,570	/	2,760	924	2 760
SEMC	CROWN SIEM CI	135	745	/	760	87	755
SGBC	SOCIETE GENERALE COTE D'IVOIRE	100	10,600	/	11,050	91	11 045
SHEC	VIVO ENERGY CI	733	855	/	860	295	860
SIBC	SOCIETE IVOIRIENNE DE BANQUE	729	3,810	/	3,900	2 160	3 810
SICC	SICOR CI	8	5,110	/	5,500	61	5 500
SIVC	AIR LIQUIDE CI	100	900	/	960	669	960
SLBC	SOLIBRA CI			/	154,900	10	144 300
SMBC	SMB CI	20 071	6,500	/	6,880	7	6 500
SNTS	SONATEL SN	9	13,700	/	13,950	995	13 950
SOGC	SOGB CI	36	4,915	/	5,080	316	5 085
SPHC	SAPH CI	110	4,865	/	5,185	111	5 195
STAC	SETAO CI	735	700	/	720	570	720
STBC	SITAB CI	2	6,060	/	6,180	2	6 060
SVOC	MOVIS CI			/			2 395
TTLC	TOTAL CI	3 620	2,000	/	2,050	80	2 050
TTLS	TOTAL SN	30	1,915	/	1,930	50	1 930
TTRC	TRITURAF CI-Ste en Liquidation			/			490
UNLC	UNILEVER CI	99	4,550	/			4 890
UNXC	UNIWAX CI	113	2,000	/	2,040	532	2 040

QUANTITES RESIDUELLES

MARCHE DES DROITS

Symbole	Titre	Quantité résiduelle à l'achat	Cours Achat / Vente	Quantité résiduelle à la vente	Cours de Référence

TROISIEME COMPARTIMENT - BRVM PETITES CAPITALISATIONS

Symbole	Titre	Quantité résiduelle à l'achat	Cours Achat / Vente	Quantité résiduelle à la vente	Cours de Référence

QUANTITES RESIDUELLES

MARCHE DES OBLIGATIONS

Symbole	Titre	Quantité résiduelle à l'achat	Cours Achat	/	Cours Vente	Quantité résiduelle à la vente	Cours de Référence
BHSN.O1	DIASPORA BONDS BHS 6,25% 2019-	3 358	10,200	/			10 700
FNSBC.O1	FCTC NSIA BANQUE 7 % 2020-2025	50	7,222.22	/			7 222
PADS.O3	PAD 6,60% 2020-2027			/			10 050
SNLC.O1	SENELEC 6,50% 2018-2025			/			7 490
SNTS.O2	SONATEL 6,50% 2020-2027			/			10 700
EOM.O1	ETAT DU MALI 6.20% 2016-2023			/			3 565
EOM.O2	Etat du Mali 6.50% 2017-2024			/			6 000
EOM.O3	ETAT DU MALI 6,50 % 2018-2025			/			8 000
EOM.O4	ETAT DU MALI 6,50% 2019-2027			/			10 000
EOM.O5	ETAT DU MALI 6,50% 2020-2028			/			10 000
EOM.O6	ETAT DU MALI 6,50% 2020-2027			/			10 600
TPNE.O3	TRESOR PUBLIC DU NIGER 6,5% 2020-2027			/			10 700
TPNE.O4	TRESOR PUBLIC DU NIGER 6,30% 2021-2031			/			10 500
TPCI.O63	TPCI 5,90% 2021 -2031			/			10 000
TPCI.O64	TPCI 5,80 % 2021 - 2028			/			10 240
TPCI.O65	TPCI 5,90% 2021-2031			/			10 500
TPCI.O66	TPCI 5,90% 2021-2031			/			10 000
TPNE.O1	TRESOR PUBLIC DU NIGER 6,50% 2019-2026			/			10 700
TPNE.O2	TRESOR PUBLIC DU NIGER 6,50% 2019 - 2026			/	10,600	3 499	10 600
TPCI.O57	TPCI 5,80% 2020-2027			/			10 000
TPCI.O58	TPCI 5,80% 2021-2028			/			10 500
TPCI.O59	TPCI 5,90% 2021-2031			/			10 500
TPCI.O60	TPCI 5,80% 2021-2028			/			10 000
TPCI.O61	TPCI 5,90% 2021-2031			/			10 050
TPCI.O62	TPCI 5,80 % 2021 -2028			/			10 400
TPCI.O51	TPCI 5,80% 2020-2027			/			10 150
TPCI.O52	TPCI 5,90 % 2020-2030			/	10,500	500	10 500
TPCI.O53	TPCI 5,80% 2020-2027			/			10 600
TPCI.O54	TPCI 5,90% 2020-2030			/			10 300
TPCI.O55	TPCI 5,80% 2020 -2027			/			10 500
TPCI.O56	TPCI 5,90% 2020- 2030			/	10,700	4 800	10 700
TPCI.O45	TPCI 5,80% 2020 -2027			/	10,000	20	10 000
TPCI.O46	TPCI 5,90% 2020 - 2030			/			10 500
TPCI.O47	TPCI 5,80% 2020 - 2027			/			10 250
TPCI.O48	TPCI 5,80% 2020- 2027			/			10 000
TPCI.O49	TPCI 5,90% 2020- 2030			/			10 085
TPCI.O50	TPCI 5,90% 2020-2030			/			10 000
TPCI.O39	TPCI 5,75% 2019 - 2026			/			10 700
TPCI.O40	TPCI 5,75% 2019-2026			/			10 100
TPCI.O41	TPCI 5,80% 2020-2027			/			10 700
TPCI.O42	TPCI 5,90% 2020-2030			/			10 500
TPCI.O43	TPCI 5,90% 2020 - 2030			/			10 500
TPCI.O44	TPCI 5,80% 2020 - 2027			/			10 075
TPCI.O33	TPCI 5.75% 2019-2026			/			10 500
TPCI.O34	TPCI 6% 2019-2029			/			10 000
TPCI.O35	TPCI 5,75% 2019 -2026			/			10 000
TPCI.O36	TPCI 5,75% 2019- 2026			/			10 180
TPCI.O37	TPCI 5,80% 2019-2026			/			10 265
TPCI.O38	TPCI 5,75% 2019-2026			/			10 300

TPCI.O27	TPCI 6% 2017-2025			/			10 250
TPCI.O28	TPCI 6% 2018 - 2026	20	10,500	/			10 500
TPCI.O29	TPCI 6% 2018-2026	33	10,000	/			10 000
TPCI.O30	TPCI 5,95% 2018-2025			/			8 216
TPCI.O31	TPCI 5,75% 2019 - 2026			/			10 230
TPCI.O32	TPCI 2,23% 2019-2026			/			10 000
TPCI.O21	TPCI 6% 2016-2028			/			10 500
TPCI.O22	TPCI 5.90% 2016 - 2026			/			10 000
TPCI.O23	TPCI 5.90% 2016-2026			/			10 215
TPCI.O24	TPCI 6.25% 2017-2029			/			10 500
TPCI.O25	TPCI 5,95% 2017-2024 A			/			10 000
TPCI.O26	TPCI 5,95% 2017-2024 B			/			10 050
TPBF.O9	TPBF 6,50% 2019 - 2027			/			10 700
TPBJ.O3	TPBJ 6,50% 2020-2028			/			10 000
TPCI.O16	TPCI 6.55% 2014-2022			/			10 000
TPCI.O17	TPCI 3% 2014-2024			/			10 000
TPCI.O19	TPCI 5.99% 2015-2025			/			10 000
TPCI.O20	TPCI 5.85% 2015-2022			/			10 000
TPBF.O13	TPBF 6,50 % 2021 - 2031			/			10 500
TPBF.O4	TPBF 6.50% 2017-2027			/			10 000
TPBF.O5	TPBF 6,50% 2017-2024			/			10 700
TPBF.O6	TPBF 6.50% 2018-2025			/			10 500
TPBF.O7	TPBF 6,50% 2018- 2025			/			10 500
TPBF.O8	TPBF 6,50% 2019-2027			/			10 000
EOM.O7	ETAT DU MALI 6.50% 2021-2031			/	10,600	4 900	10 600
EOS.O5	ETAT SENEGAL 6.50% 2013-2023			/			10 500
EOS.O7	ETAT SENEGAL 6.30% 2015-2025			/			10 500
TPBF.O10	TPBF 6,50% 2020 - 2028			/			10 300
TPBF.O11	TPBF 6,50 % 2020-2028			/			10 000
TPBF.O12	TPBF 6.50% 2021-2031			/	10,700	5	10 700
BIDC.O4	BIDC-EBID 6.10% 2017-2027			/			8 025
BIDC.O5	BIDC-EBID 6,40% 2019-2026			/	10,700	3 999	10 700
BIDC.O6	BIDC-EBID 6,50 % 2021-2028			/			10 500
CRRH.O1	CRRH-UEMOA 6.10% 2012-2022			/			9 925
CRRH.O2	CRRH-UEMOA 6.10% 2012-2024			/			10 000
CRRH.O3	CRRH-UEMOA 6% 2013-2023			/			10 000
CRRH.O4	CRRH-UEMOA 6% 2014-2024			/			9 975
CRRH.O5	CRRH-UEMOA 5.85% 2015-2025			/			10 100
CRRH.O6	CRRH-UEMOA 5.85% 2016-2026			/			10 230
CRRH.O7	CRRH-UEMOA 5.95% 2017-2029			/			6 667
CRRH.O8	CRRH-UEMOA 5.95% 2018-2030			/			7 482
CRRH.O9	CRRH-UEMOA 6.05% 2018-2033			/			8 000

SUKUK ET TITRES ASSIMILES

Symbole	Titre	Quantité résiduelle à l'achat	Cours Achat / Vente			Quantité résiduelle à la vente	Cours de Référence
SUKCI.S2	SUKUK CI 5.75% 2016-2023			/			10 500
SUKSN.S2	SUKUK SN 6% 2016-2026			/			10 500
SUKTG.S1	SUKUK TG 6.5% 2016-2026			/			10 500

CALENDRIER DES ASSEMBLEES GENERALES

ANNEE : 2022

Société	Nature	Date	Heure	Lieu

L'actualité de la BRVM sur nos plateformes digitales

Infos BRVM

Pour recevoir les informations boursières par SMS, souscrivez :

MTN
Côte d'Ivoire : *430#
Bénin : *430*15#

orange
Côte d'Ivoire : #139#
Burkina Faso : *310#

moov no limit
Côte d'Ivoire : *431#
Niger : *512*9#
Togo : *310#

Application Mobile

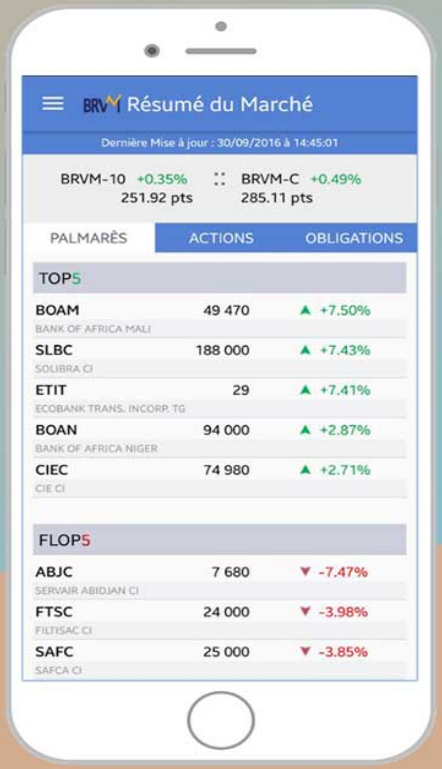

Disponible sur Google play

Disponible sur App Store

Site web

www.brvm.org

Nous suivre sur :

BOURSE REGIONALE DES VALEURS MOBILIERES S.A.
Siège social : 18, Avenue Joseph Anoma, Plateau – 01 BP 3802 Abidjan
Tél. : +225 20 326 685 / +225 20 326 685 Fax : +225 20 326 684
E-mail : brvm@brvm.org Site web : www.brvm.org

AVIS N°001 - 2022 / BRVM / DG

Nouvelle composition de l'indice BRVM 10

La Bourse Régionale des Valeurs Mobilières (BRVM) porte à la connaissance du public et des intervenants du marché, qu'à l'issue de la révision trimestrielle des indices boursiers, elle a procédé à la modification de la composition de l'indice BRVM 10.

La nouvelle composition se présente comme suit :

1-	ECOBANK TRANSNATIONAL INCORPORATED TG	-	ETIT
2-	SONATEL SN	-	SNTS
3-	ONATEL BF	-	ONTBF
4-	SOCIETE IVOIRIENNE DE BANQUE CI	-	SIBC
5-	CFAO MOTORS CI	-	CFAC
6-	SOGB CI	-	SOGC
7-	CIE CI	-	CIEC
8-	BICI CI	-	BICC
9-	BOLLORE TRANSPORT & LOGISTICS CI	-	SDSC
10-	BANK OF AFRICA CI	-	BOAC

Sociétés sortant de l'indice :

SOCIETE GENERALE CI	-	SGBC
ORAGROUP TG	-	ORGT
ECOBANK CI	-	ECOC

Sociétés entrant dans l'indice :

BICI CI	-	BICC
BANK OF AFRICA CI	-	BOAC
SOGB CI	-	SOGC

Par cette mise à jour, la Bourse Régionale continue d'assurer le respect des critères d'éligibilité pour chacun des titres composant l'indice BRVM 10 afin qu'il offre une meilleure représentation de la liquidité du marché.

Fait à Abidjan, le 03 janvier 2022

Le Directeur Général

Dr. Edoh Kossi AMENOUNVE

BULLETIN OFFICIEL

OPCVM: FONDS COMMUNS DE PLACEMENT ET SOCIETES D'INVESTISSEMENT A CAPITAL VARIABLE

BRVM
BOURSE REGIONALE DES VALEURS MOBILIERES
Afrique de l'Ouest

lundi 3 janvier 2022

Sociétés de gestion	Dépositaire	OPCVM	Catégorie	Valeur Liquidative							
				Origine	Précédente		Actuelle		Variation		
									Origine		Précédent
					Valeur	Date	Valeur	Date	Date	%	%
QUOTIDIENNES											
AFRICABOURSE ASSET MANAGEMENT	AFRICABOURSE SA	**FCP AAM CAPITAL SUR**	OCT	5 000	7 664,18	29/12/2021	ND	ND	10/10/2012	-	-
		FCP AAM EPARGNE CROISSANCE	D	5 000	7 165,85	29/12/2021	ND	ND	19/11/2012	-	-
		FCP AAM OBLIGATIS	OMLT	5 000	8 111,35	29/12/2021	ND	ND	12/09/2012	-	-
		FCP AAM EPARGNE ACTION	A	5 000	4 969,83	29/12/2021	ND	ND	16/01/2017	-	-
AFRICAM SA	SBIF	**FCP EXPANSIO**	D	5 000	9 085,68	24/12/2021	ND	ND	01/01/2013	-	-
		FCP SECURITAS	OMLT	5 000	6 937,59	24/12/2021	ND	ND	01/01/2013	-	-
		FCP VALORIS	A	5 000	7 940,46	24/12/2021	ND	ND	01/01/2013	-	-
AFRICAINE DE GESTION D'ACTIFS	SGI AGI	**FCP CAPITAL PLUS**	D	1 000	1 210,96	13/12/2021	ND	ND	11/03/2019	-	-
		FCP CONFORT PLUS	OMLT	1000	1 167,55	13/12/2021	ND	ND	11/03/19	-	-
ATLANTIC ASSET MANAGEMENT	ATLANTIQUE FINANCE	**FCP ATLANTIQUE CROISSANCE**	D	5 000	4 819,64	30/12/2021	4 867,72	31/12/2021	30/05/2015	8,35%	1,00%
		FCP ATLANTIQUE LIQUIDITE	OCT	5 000	5 635,85	30/12/2021	5 636,61	31/12/2021	12/07/2019	12,73%	0,01%
		FCP ATLANTIQUE ACTIONS	A	5 000	6 463,81	30/12/2021	6 543,42	31/12/2021	25/10/2019	30,87%	1,23%
		FCP ATLANTIQUE SERENITE	OMLT	5 000	5 728,49	30/12/2021	5 731,31	31/12/2021	12/07/2019	14,63%	0,05%
		FCP ATLANTIQUE HORIZON	D	5 000	6 266,99	30/12/2021	6 324,89	31/12/2021	25/10/2019	26,50%	0,92%
		FCP ATLANTIQUE SECURITE	OMLT	5 000	6 022,60	30/12/2021	6 047,23	31/12/2021	30/05/2015	41,94%	0,41%
BNI GESTION	BNI FINANCES	**FCP CAPITAL CROISSANCE**	D	10 000	ND	25/11/2021	ND	26/11/2021			
		OBLIG SECURITE	OMLT	10 000	9 397,64	26/11/2021	ND	ND	06/06/2014	-	-
		FCP DYNAMIC SAVINGS	A	10 000	ND	25/11/2021	ND	26/11/2021			
BOA ASSET MANAGEMENT	BOA CAPITAL SECURITIES	**FCP Emergence**	D	5 000	7 086,21	27/12/2021	ND	ND	Fev.2010	-	-
		FCP Treso Monea	OCT	25 000 000	34 933 741,69	27/12/2021	ND	ND	Dec. 2013	-	-
BRM ASSET MANAGEMENT	BRM	**FCP "BRM DYNAMIQUE"**	D	10 000	12 923,13	08/09/2014	ND	ND	12/03/2009	-	-
		FCP "BRM OBLIGATAIRE"	D	10 000	12 057,50	17/10/2014	ND	ND	12/03/2009	-	-
CGF GESTION	CGF BOURSE	**FCP ACTIONS PHARMACIE**	A	1000	926,14	09/04/2021	ND	ND	25/07/14	-	-
		FCP AL BARAKA	A	1000	1 084,34	09/04/2021	ND	ND	01/03/17	-	-
		FCP AL BARAKA 2	D	1000	1 105,76	09/04/2021	ND	ND	25/01/18	-	-
		FCP ASSUR SENEGAL	D	1000000	1 154 495,98	09/04/2021	ND	ND	06/07/14	-	-
		FCP PLACEMENT AVANTAGE	D	1000	1 476,48	09/04/2021	ND	ND	29/03/13	-	-
		FCP PLACEMENT CROISSANCE	A	1000	1 120,79	09/04/2021	ND	ND	29/03/13	-	-
		FCP POSTEFINANCES HORIZON	D	1000	1 619,09	09/04/2021	ND	ND	27/06/09	-	-
		FCP PLACEMENT QUIETUDE	D	1000	1 443,70	09/04/2021	ND	ND	29/03/13	-	-
		FCP LIQUIDITE-OPTIMUM	OMLT	10000	11 329,34	09/04/2021	ND	ND	01/10/17	-	-
		FCP BNDE VALEURS	A	1000	1 114,55	09/04/2021	ND	ND	02/09/16	-	-
CORIS ASSET MANAGEMENT	CORIS BOURSE	**FCP CORIS ACTIONS**	A	5 000	6 855,35	29/12/2021	ND	ND	11/11/2014	-	-
		FCP ASSURANCES	OCT	5 000	5 277,78	29/12/2021	ND	ND	22/11/2019	-	-
		FCP CORIS PERFORMANCE	D	5 000	7 202,91	29/12/2021	ND	ND	11/11/2014	-	-
NSIA AM	UBA CI	**NSIA FONDS DIVERSIFIE**	D	5 000	5 417,67	28/12/2021	ND	ND	03/12/2018	-	-
		AURORE OPPORTUNITES	A	5 000	5 628,23	28/12/2021	ND	ND	08/03/2019	-	-
OAM S.A	SGI TOGO	**FCP-1 OPTI PLACEMENT**	A	5 000	19 407,02	07/12/2021	ND	ND	01/02/2002	-	-
		FCP-2 OPTI REVENU	OMLT	5 000	7 865,97	07/12/2021	ND	ND	01/02/2002	-	-
		FCP-3 OPTI CAPITAL	D	5 000	18 356,74	07/12/2021	ND	ND	24/01/2003	-	-
SOGESPAR	SOGEBOURSE	**FCP SOGEAVENIR**	D	500	1 710,00	29/12/2021	ND	ND	01/10/2002	-	-
		FCP SOGEDEFI	D	4 888	4 026,00	29/12/2021	ND	ND	23/12/2014	-	-
		FCP SOGEDYNAMIQUE	A	4 888	4 102,00	29/12/2021	ND	ND	23/12/2014	-	-
		FCP SOGELIQUID	M	10 000 000	10 627 239,00	29/12/2021	ND	ND	16/06/2020	-	-
		FCP SOGEPRIVILEGE	D	4 888	4 051,00	29/12/2021	ND	ND	23/12/2014	-	-
		FCP SOGESECURITE	OMLT	4 888	5 159,00	29/12/2021	ND	ND	23/12/2014	-	-
		FCP SOGEVALOR	A	1 000	3 424,00	29/12/2021	ND	ND	04/06/2002	-	-
SOAGA-SA	SGI-BOA CAPITAL SECURITIES	**FCP SOAGA EPARGNE ACTIVE**	D	10 000	10 790,44	30/12/2021	10 812,03	31/12/2021	28/10/2016	8,12%	0,20%
		SICAV Abdou DIOUF	D	10 000 000	14 959 297,50	30/12/2021	15 054 226,65	31/12/2021	01/12/2003	50,54%	0,63%
		FCP SOAGA EPARGNE ACTIONS	A	5 000	8 533,99	30/12/2021	8 631,34	31/12/2021	11/03/2020	72,63%	1,14%
		FCP SOAGA EPARGNE SERENITE	OMLT	10 000	13 562,85	30/12/2021	13 598,73	31/12/2021	28/10/2016	35,99%	0,26%
SAPHIR ASSET MANAGEMENT	SGI BENIN	**FCP SAPHIR DYNAMIQUE**	D	5 000	5 599.11	29/12/2021	ND	ND	28/08/2017	-	-
		FCP SAPHIR QUIETUDE	OMLT	5 000	6 214,30	29/12/2021	ND	ND	28/08/2017	-	-
SGO MALI FINANCES	SGI MALI SA	**FCP NYESIGUI**	D	10 000	11 302,26	02/12/2021	ND	ND	01/07/2018	-	-
HEBDOMADAIRES											
BNI GESTION	BNI FINANCES	**FCP INITIATIVES SOLIDARITE**	D	5 000	4 138,95	30/09/2021	4 256,09	19/11/2021	22/05/2013	-14,88%	2,83%
		FCPE SODEFOR	D	2 500	5 941,16	30/09/2021	6 001,41	19/11/2021	18/12/2009	140,06%	1,01%
PhoenixAfrica Asset Management	Phoenix Capital Management	**FCP PAM ACTIONS**	A	10 000	10 631,10	12/08/2021	10 765,75	19/08/2021	13/12/2017	7,66%	1,27%
		FCP PAM DIVERSIFIE EQUILIBRE	D	10 000	11 764,03	12/08/2021	11 844,04	19/08/2021	13/12/2017	18,44%	0,68%
		FCP PAM DIVERSIFIE OBLIGATIONS	D	10 000	12 086,52	12/08/2021	12 097,52	19/08/2021	13/12/2017	20,98%	0,09%
BOA ASSET MANAGEMENT	BOA CAPITAL SECURITIES	**FCP Global Investors**	D	25 000	27 787,08	17/12/2021	28 213,11	24/12/2021	Dec. 2012	12,85%	1,53%
		FCP Boa Obligations	OMLT	10 000	11 831,93	17/12/2021	11 844,17	24/12/2021	Mars. 2017	18,44%	0,10%
		FCP Boa Actions	A	10 000	10 710,45	17/12/2021	10 874,24	24/12/2021	Juil. 2017	8,74%	1,53%
		FCP Boa Rendement	OMLT	25 000 000	31 968 659,17	17/12/2021	31 997 430,25	24/12/2021	Dec. 2017	27,99%	0,09%
NSIA AM	UBA CI	**EVOLUTIS**	D	5 000	3 112,49	12/03/2021	3 176,86	19/03/2021	16/12/2019	-36,46%	2,07%
BRM ASSET MANAGEMENT	IMPAXIS	**FCP "SDE"**	D	1 000	2 083,36	05/09/2014	ND	ND	14/03/2011	-	-
CGF GESTION	CGF BOURSE	**FCPCR SONATEL**	D	1 000	5 760,21	18/03/2021	5 740,77	25/03/2021	19/02/2004	474,08%	-0,34%
	IMPAXIS SECURITIES	**FCP FORCE PAD**	D	1 000	1 575,50	24/03/2021	1 579,12	31/03/2021	16/02/2014	57,55%	0,23%
	CGF BOURSE	**FCPE SINI GNESIGUI**	D	1 000	1 377,21	23/03/2021	1 378,88	30/03/2021	25/02/2014	37,89%	0,12%
	CGF BOURSE	**FCP EXPAT**	OMLT	1 000	1 081,47	24/03/2021	1 082,16	31/03/2021	20/03/2019	8,22%	0,06%
	CGF BOURSE	**FCP CAPITAL RETRAITE**	D	1 000	1 081,42	23/03/2021	1 082,31	30/03/2021	20/03/2019	8,23%	0,08%
	CGF BOURSE	**FCP RENTE PERPETUELLE**	D	1 000	1 055,61	23/03/2021	1 056,31	30/03/2021	01/01/2019	5,63%	0,07%
	CGF BOURSE	**FCP WALO**	A	1 000	1 087,42	22/03/2021	1 091,92	29/03/2021	26/03/2019	9,19%	0,41%
	CGF BOURSE	**FCP DJOLOF**	OMLT	1 000	1 084,55	22/03/2021	1 091,37	29/03/2021	26/03/2019	9,14%	0,63%
	CGF BOURSE	**FCP DIASPORA**	D	1 000	1 091,95	22/03/2021	1 093,38	29/03/2021	19/03/2019	9,34%	0,13%
	CGF BOURSE	**FCP IFC BOAD**	OMLT	100 000	116 371,24	19/03/2021	116 613,22	26/03/2021	01/01/2018	16,61%	0,21%
	CGF BOURSE	**FCPE DP WORLD DAKAR**	D	1 000	1 161,53	22/03/2021	1 164,30	29/03/2021	04/10/2016	16,43%	0,24%
EDC Asset Management	EDC Investment Corporation	**FCP ECOBANK UEMOA DIVERSIFIE**	D	5 000	7 059,00	06/10/2021	7 070,00	13/10/2021	19/09/2007	41,40%	0,16%
		FCP ECOBANK UEMOA OBLIGATAIRE	OMLT	20 000 000	21 313 770,00	06/10/2021	21 342 876,00	13/10/2021	01/01/2018	57,65%	0,14%
		FCP ECOBANK UEMOA RENDEMENT	OMLT	1 000 000	1 532 792,00	06/10/2021	1 535 463,00	13/10/2021	10/10/2007	53,55%	0,17%
		FCP ECOBANK ACTIONS UEMOA	A	5 000	3 418,00	06/10/2021	3 417,00	13/10/2021	20/04/2016	-31,66%	-0,03%
BRIDGE ASSET MANAGEMENT	BRIDGE SECURITIES	**FCP BRIDGE CONFORT**	OMLT	5 000	5 563,00	15/10/2021	5 564,00	22/10/2021	01/10/2019	11,28%	0,01%
BRIDGE ASSET MANAGEMENT	BRIDGE SECURITIES	**FCP BRIDGE PROSPERITE**	D	5 000	5 184,00	15/10/2021	5 195,00	22/10/2021	13/03/2018	3,90%	0,21%
BRIDGE ASSET MANAGEMENT	BRIDGE SECURITIES	**FCP BRIDGE INSTITUTIONNEL**	D	25 000 000	26 463 013,00	15/10/2021	26 468 580,00	22/10/2021	02/11/2017	5,87%	0,02%
SGO MALI FINANCES	SGI MALI SA	**FCPE ORANGE MALI**	D	10 000	26 758,41	24/11/2021	26 822,95	01/12/2021	03/09/2012	168,23%	0,24%
SGO MALI FINANCES	SGI MALI SA	**FCP TOUNKARANKE**	OMLT	100 000	108 790,93	24/11/2021	109 161,70	01/12/2021	01/07/2018	9,162%	0,341%
ATTIJARI ASSET MANAGEMENT	SGI AFRICAINE DE BOURSE	**ATTIJARI OBLIG**	OMLT	10000	12704,69	10/01/2021	12707,72	17/12/2021	13/07/2012	27,08%	0,02%
		ATTIJARI LIQUIDITE	OCT	10000	12562,03	10/01/2021	12572,33	17/12/2021	30/08/2013	25,72%	0,08%
		ATTIJARI HORIZON	OMLT	10000	13257,39	10/01/2021	13263,16	17/12/2021	30/08/2013	32,63%	0,04%
		ATTIJARI ACTIONS	A	10000	11366,03	10/01/2021	11305,41	17/12/2021	21/05/2015	13,05%	-0,53%
		ATTIJARI DIVERSIFIE	D	10000	13157,42	10/01/2021	13080,43	17/12/2021	21/05/2015	30,80%	-0,59%
		ATTIJARI INVEST	OMLT	10000	13196,49	10/01/2021	13200,99	17/12/2021	21/01/2016	32,01%	0,03%
		ATTIJARI PATRIMOINE	OMLT	10000	13432,48	10/01/2021	13 437,78	17/12/2021	21/01/2016	34,38%	0,04%
MENSUELLES											
BNI GESTION	BNI FINANCES	**FCPE CNRA**	D	2 500	3 164,00	30/09/2021	3 178,34	29/10/2021	06/06/2014	27,13%	0,45%
		FCPE BNI RETRAITE	D	2 500	4 048,00	30/09/2021	4 093,38	29/10/2021	06/06/2014	63,74%	1,12%
		FCP KARIMA ETHIQUE	D	1 000	1 300,00	30/09/2021	1 316,99	29/10/2021	22/05/2013	31,70%	1,31%

OPCVM : Organisme de Placement Collectif en Valeurs Mobilières

ND: Non Disponible

Catégories:

A: actions
OCT: obligations à court terme
OMLT: obligations à moyen et long terme